



Gobierno de Reconciliación
y Unidad Nacional

El Pueblo, Presidente!

Instituto Nacional de
Información de Desarrollo
INIDE

Censo Económico Urbano CEU 2010 Chinandega

Resultados
Departamento
de Chinandega



2012
CON TODOS
Y POR EL BIEN
DE TODOS!



Gobierno de Reconciliación
y Unidad Nacional

El Pueblo, Presidente!

Instituto Nacional de
Información de Desarrollo
INIDE

Censo Económico Urbano CEU 2010 Chinandega

Resultados Departamento de Chinandega



2012
CON TODOS
Y POR EL BIEN
DE TODOS!

PRESENTACIÓN

El Instituto Nacional de Información de Desarrollo (INIDE), levantó la información del Censo Económico Urbano 2010 - 2011 (CEU), entre el 14 de de Junio de 2010 y el 30 de julio de 2011. Anteriormente se produjeron en 1996 y, 2002. Su objetivo principal es actualizar el Directorio de Establecimientos Económicos que sirve de Marco de Muestreo de las encuestas económicas.

El INIDE presenta esta publicación a los diferentes usuarios y usuarias, con el fin de contribuir al conocimiento de la realidad económica productiva y de servicios que se hace en el área urbana nacional.

El documento presenta información a nivel departamental desagregada por municipios sobre el número de establecimientos, el personal ocupado por sexo, el personal ocupado por categoría ocupacional y sexo, el número de establecimientos por condición jurídica, el número de establecimientos por tipo de edificación, el número de establecimientos por agrupación CIIU, el número de establecimientos por tipo de registro administrativo, el número de establecimientos por año de inicio de actividades, el personal ocupado por rango de número de trabajadores, el número de establecimientos por personal ocupado y sexo según la CIIU (Rev-3).

El Gobierno de Reconciliación y Unidad Nacional agradece la colaboración de los y las informantes de los establecimientos que proporcionaron con confianza la información que se les solicitó; igualmente agradece a las asociaciones y organizaciones que apoyaron en el levantamiento y, también reconoce la disciplina y profesionalismo del personal de la institución que laboró en cada una de las diferentes etapas del censo.

Asimismo extendemos nuestro reconocimiento al Banco Central de Nicaragua, (BCN), Fondo de Población de las Naciones Unidas (UNFPA), Banco Interamericano de Desarrollo (BID), y Programa de las Naciones Unidas para el Desarrollo (PNUD), quienes con su apoyo financiero hicieron posible el censo.



Gobierno de Reconciliación
y Unidad Nacional

El Pueblo, Presidente!

Instituto Nacional de
Información de Desarrollo
INIDE

Censo Económico Urbano CEU 2010 Chinandega

Resultados Departamento de Chinandega



2012
CON TODOS
Y POR EL BIEN
DE TODOS!

**INSTITUTO NACIONAL DE INFORMACIÓN DE DESARROLLO
INIDE**

**MARCO A. VALLE MARTÍNEZ
DIRECTOR GENERAL**

**LIC. IRENE ÁLVAREZ URBINA
DIRECTORA DE CENSOS Y ENCUESTAS**

**ING. CARLOS ROJAS
COORDINADOR DEL CENSO**

EQUIPO TÉCNICO

**LIC. MERCEDES AGUILAR LEIVA
LIC. SILVIA CHAMORRO
LIC. MAGDA CAMPBELL
LIC. ODETTE ROBLETO**

DISEÑO Y DIAGRAMACIÓN

**ANA RAQUEL MARTÍNEZ LÓPEZ
FATIMA PÉREZ**

PORTADA

FANIX URBINA



Gobierno de Reconciliación
y Unidad Nacional

El Pueblo, Presidente!

Instituto Nacional de
Información de Desarrollo
INIDE

Censo Económico Urbano CEU 2010 Chinandega

Resultados
Departamento
de Chinandega



2012
CON TODOS
Y POR EL BIEN
DE TODOS!

ÍNDICE DE CONTENIDO

I. INTRODUCCIÓN.....	1
II. ASPECTOS GENERALES	1
A. Antecedentes del Censo Económicos Urbano	1
Objetivo General.....	2
Objetivos Específicos.	2
B. Justificación.....	3
III. MARCO CONCEPTUAL.....	3
A. Cobertura Sectorial	3
B. Sistema de Clasificación Económica	4
C. Unidad de Observación	4
D. Informante Calificado.....	5
E. La Temática del Censo Económico Urbano	5
IV. ETAPA PRECENSAL.....	6
A. Preparación del Marco Cartográfico Urbano.....	6
B. Preparación Metodológica	6
C. Ensayo	7
D. Capacitación.....	7
E. Campaña de Comunicación	7
V. ETAPA CENSAL	8
A. Cobertura Geográfica, Levantamiento y Estructura de Campo	8
B. Control de Calidad	9
VI. ETAPA POSTCENSAL	9
A. Procesamiento y Análisis de los Datos	9

Censo Económico Urbano : : Resultados de Chinandega

VII. CUADROS.....	11
Cuadro I-CH. Número de Establecimientos del Departamento de Chinandega, según Municipios.....	11
Cuadro II-CH. Personal Ocupado del Departamento de Chinandega por Sexo, según Municipios	12
Cuadro III-CH. Personal Ocupado del Departamento de Chinandega por Categoría Ocupacional y Sexo, según Municipios.....	13
Cuadro IV-CH. Número de Establecimientos del Departamento de Chinandega por Condición Jurídica, según Municipios.....	14
Cuadro V-CH. Número de Establecimientos del Departamento de Chinandega por Tipo de Edificación, según Municipios.....	15
Cuadro VI-CH. Número de Establecimientos del Departamento de Chinandega por Municipios, según Agrupación CIIU.....	16
Cuadro VII-CH. Número de Establecimientos del Departamento de Chinandega por Tipo de Registro Administrativo, según Municipios.....	18
Cuadro VIII-CH. Número de Establecimientos del Departamento de Chinandega por Año de Inicio de Actividades, según Municipios.....	19
Cuadro IX-CH. Número de Establecimientos del Departamento de Chinandega por Rango de Número de Trabajadores, según Municipios	20
Cuadro X-CH. Número de Establecimientos y Personal Ocupado del Departamento de Chinandega, según Gran División CIIU, Grupo y Clase	21
Cuadro XI-CH. Número de Establecimientos y Personal Ocupado del Municipio de San Pedro del Norte, según Gran División CIIU, Grupo y Clase.....	28
Cuadro XII-CH. Número de Establecimientos y Personal Ocupado del Municipio de San Francisco del Norte, según Gran División CIIU, Grupo y Clase.....	29
Cuadro XIII-CH. Número de Establecimientos y Personal Ocupado del Municipio de Cinco Pinos, según Gran División CIIU, Grupo y Clase	30
Cuadro XIV-CH. Número de Establecimientos y Personal Ocupado del Municipio de Santo Tomás del Norte, según Gran División CIIU, Grupo y Clase.....	32
Cuadro XV-CH. Número de Establecimientos y Personal Ocupado del Municipio de El Viejo, según Gran División CIIU, Grupo y Clase	33
Cuadro XVI-CH. Número de Establecimientos y Personal Ocupado del Municipio de Puerto Morazán, según Gran División CIIU, Grupo y Clase	37
Cuadro XVII-CH. Número de Establecimientos y Personal Ocupado del Municipio de Somotillo, según Gran División CIIU, Grupo y Clase	39
Cuadro XVIII-CH. Número de Establecimientos y Personal Ocupado del Municipio de Villanueva, según Gran División CIIU, Grupo y Clase	42

Censo Económico Urbano : : Resultados de Chinandega

Cuadro XIX-CH. Número de Establecimientos y Personal Ocupado del Municipio de Chinandega, según Gran División CIIU, Grupo y Clase	44
Cuadro XX-CH. Número de Establecimientos y Personal Ocupado del Municipio de El Realejo, según Gran División CIIU, Grupo y Clase	50
Cuadro XXI-CH. Número de Establecimientos y Personal Ocupado del Municipio de Corinto, según Gran División CIIU, Grupo y Clase	51
Cuadro XXII-CH. Número de Establecimientos y Personal Ocupado del Municipio de Chichigalpa, según Gran División CIIU, Grupo y Clase	55
Cuadro XXIII-CH. Número de Establecimientos y Personal Ocupado del Municipio de Posoltega, según Gran División CIIU, Grupo y Clase	59
VIII. ANEXOS.....	61
Anexo 1. Conceptos y definiciones.....	62
Anexo 2. Aplicación de algunos códigos de actividad económica en El Censo Económico 2010.....	67

Censo Económico Urbano : : Resultados de Chinandega

I. INTRODUCCIÓN

Entre sus funciones el INIDE contempla la realización de los Censos de interés nacional entre los que se encuentra el Censo Económico Urbano como medio para la construcción del Directorio de Establecimientos Económicos.

El Directorio de Establecimientos Económicos, es un registro organizado de establecimientos con información relativa a ubicación geográfica, clasificación por tamaño y actividad económica, centrado principalmente en las actividades correspondientes a Industria, comercio y Servicios.

Sirve como Marco de Muestreo para las distintas encuestas económicas (industriales, comerciales y de servicios)

En el primer capítulo de este documento se abordan los aspectos generales del Censo Económico Urbano 2010, sus antecedentes, objetivo, entre otros aspectos.

El segundo capítulo señala la cobertura sectorial, periodo de referencia de la información captada sobre las actividades desarrolladas por las unidades económicas y el sistema de clasificación utilizado. Asimismo, se abordan las unidades de observación definida para los Censos Económicos, de acuerdo con las características de cada actividad económica; y la temática censal utilizados.

En el tercer capítulo se muestra información acerca del operativo de campo, en el cual se incluyen las distintas etapas, periodos de levantamiento y los grupos de trabajo que ejecutaron el censo. También se definen aspectos como son la cartografía utilizada, la planeación a detalle de los operativos, la capacitación impartida a la estructura operativa, entre otros.

En el cuarto capítulo se describen algunos aspectos relativos al procesamiento, revisión y análisis de la información que se realizaron en las oficinas centrales del Instituto.

El último capítulo contiene, un anexo con los conceptos y definiciones tablas de salida y los documentos de recolección de información.

II. ASPECTOS GENERALES

A. Antecedentes del Censo Económicos Urbano

En Nicaragua, se realizan los primeros Directorios de Establecimientos Industriales en el año 1974 y se actualizan cada cuatro años. Se captaba información sobre la distribución geográfica de los establecimientos dedicados a la actividad industrial, así como la actividad económica que realizaba cada establecimiento. Las actividades se codificaron en base al Clasificador Industrial Internacional Uniforme CIIU Rev .2 de las Naciones Unidas.

Censo Económico Urbano : : Resultados de Chinandega

Se han realizado dos Censos Económicos Urbanos uno en 1996 y otro en el 2001-2002.

El primer Censo Económico de 1996 utilizó como marco cartográfico los mapas de segmentos urbanos del Censo de Población y Vivienda de 1995. En los segmentos se hizo enumeración completa de todos los establecimientos que realizaban alguna actividad económica. No se incluyeron los establecimientos que realizaban actividades agropecuarias, el sector público, los organismos internacionales y los hogares con servicio doméstico. Las actividades económicas registradas se codificaron según la Clasificación Industrial Internacional Uniforme (CIIU, Rev-3) de las Naciones Unidas. En el levantamiento de la información se utilizaron dos períodos de referencia: i) Semana anterior, para establecimientos que no contaban con un sistema de contabilidad. Entendiendo por “semana anterior” los siete días anteriores a la entrevista ii) Año calendario 1995, para empresas que contaban con sistema de contabilidad. Lo levantó el Instituto Nacional de Estadísticas y Censos (INEC) con la participación del Ministerio de Economía y el Banco Central de Nicaragua.

El segundo Censo Económico Urbano de 2001- 2002 levantó en Managua la información en el 2001 y el resto de los segmentos urbanos del país en el año 2002. Utilizó la misma metodología del primer censo de 1996. Fue realizado por el Banco Central de Nicaragua. El período de referencia fue el año 2000.

Objetivo General

Obtener información que permita identificar los establecimientos que realizan actividades de producción y prestación de servicios a nivel del área urbana nacional, departamental y municipal.

Objetivos Específicos

- Elaborar un Directorio de Establecimientos Económicos Industriales, Comerciales y de Servicios actualizado, con la mayor calidad y cobertura posible, que pueden ser utilizados como un marco muestral apropiado para la realización de diseños muestrales de las encuestas económicas.
- Obtener información de las siguientes variables:
 - Número de establecimientos
 - Personal Ocupado por Sexo.
 - Personal Ocupado por Categoría Ocupacional.
 - Número de Establecimientos por Condición Jurídica.
 - Número de Establecimientos por Tipo de Edificación.
 - Número de Establecimientos por CIIU.
 - Número de Establecimientos por Tipo de Registro Administrativo. Número de Establecimientos por Año de Inicio de Actividades.
 - Número de Establecimientos por Rango de Número de Trabajadores. Número de Establecimientos y Personal Ocupado, según Gran División CIIU, Grupo y Clase.

B. Justificación

El Censo Económico Urbano 2010 es la única fuente de información estadística que proporciona los Marcos de Muestreo para las encuestas económicas, muestra detalladamente la estructura económica del país, además de ser fuente estadística para áreas inferiores a las municipalidades.

Geográficamente: reporta datos a nivel nacional urbano, municipal urbano, e incluso por manzanas.

Sectorialmente: presenta prácticamente todas las actividades económicas no agropecuarias del área urbana del país.

Temáticamente: da a conocer el tamaño de los establecimientos económicos censados.

III. MARCO CONCEPTUAL

A. Cobertura Sectorial

El Censo Económico Urbano 2010 captó información económica básica de prácticamente todas las actividades económicas que se efectúan en el país, excepto las agrícolas, ganaderas, caza y las silvícolas, debido a que para éstas se llevan a cabo en el Censo Agropecuario.

A continuación se listan las actividades consideradas como parte de la población en estudio y que forman parte del Clasificador Uniforme de las Actividades Económicas de Nicaragua (CUAEN):

- Pesca
- Explotación de minas y canteras
- Industrias manufactureras
- Suministro de electricidad, gas y agua
- Construcción
- Comercio al por mayor y al por menor, reparación de vehículos automotores, motocicletas, efectos personales y enseres domésticos.
- Hoteles y restaurantes
- Transporte, almacenamiento y comunicaciones
- Intermediación financiera
- Actividades inmobiliarias, empresariales y de alquiler
- Enseñanza
- Servicios sociales y de salud
- Otras actividades de servicio comunitario, sociales y personales

Las actividades económicas que se excluyeron del Censo Económico son las realizadas en las sedes diplomáticas y otras unidades extraterritoriales, porque en realidad sus actividades son responsabilidad de los países a los que representan, como por ejemplo las embajadas, consulados, PNUD, UNICEF, FAO, OPS, ETC.

Censo Económico Urbano : : Resultados de Chinandega

Por otra parte dentro de cada grupo de actividad económica y dada la complejidad y naturaleza de las actividades desarrolladas, tampoco se levantaron en este censo: las realizadas por trabajadores por cuenta propia que no tengan una oficina de despacho como son: vendedor ambulante, fontaneros, los albañiles que realizan trabajo fuera, gestores, consultores, etc., y las realizadas por asociaciones y organizaciones políticas y gremiales y por último los hogares con servicios domésticos.

Para el caso de las actividades de transporte de pasajeros en taxis, mototaxis, buses, camiones, acarreo y los que alquilaban vivienda, locales o cuartos, se tomo como criterio para ser incluido en el censo que poseyeran más de tres unidades de transporte, o más de tres cuartos o locales.

Los establecimientos del sector público, Gobierno, entes autónomos, empresas del estado y la Banca Comercial, por considerarse que los datos de las características del establecimiento (personal ocupado e ingresos), se encuentran en registros administrativos de las instituciones, en el censo se levantó únicamente la ubicación e identificación del establecimiento y se ubicaron geográficamente en el mapa. Este mismo procedimiento se aplico para el resto de actividades realizadas a la Enseñanza y Servicios Sociales y de Salud. Estos establecimientos no serán incluidos en el Directorio de Establecimientos Económico.

B. Sistema de Clasificación Económica

Se utilizó para caracterizar a las actividades económicas y sociales del país, la revisión 3.1 del Clasificador Internacional Uniforme de las Actividades Económicas (CIIU rev3.1) como la revisión 3 del manual de cuentas nacionales recomiendan trabajar con dos tipos básicos de unidades de análisis que son las empresas y sus establecimientos.

El INIDE, ha elaborado el Clasificador Uniforme de las Actividades Económicas de Nicaragua, basándose en la revisión 3.1 del Clasificador Internacional Uniforme de las Actividades Económicas (CIIU rev3.1) de las naciones unidas, siendo un instrumento básico que permite comparar nacional e internacionalmente la información estadística.

Para la asignación del código de actividad correspondiente, según el CIIU rev.3.1, se consideraron tanto los productos y servicios desarrollados en la actividad principal de la unidad de observación. Al igual que la clasificación de estos censos, la presentación de los resultados se hizo a partir de la estructura del CIIU Rev.3.1. (Ver Anexo3).

C. Unidad de Observación

En el Censo Económico la unidad de observación es el establecimiento, que su característica principal es que se dedica exclusiva o principalmente a un tipo de actividad económica, en una sola ubicación física, asentada en un lugar de manera permanente y delimitada por construcciones e instalaciones fijas y que realiza actividades con fines mercantiles o sociales y, respecto de la cual es posible recopilar datos sobre sus rasgos y resultados económicos.

Censo Económico Urbano : : Resultados de Chinandega

Como caso excepcional se tomo como unidad de observación los tramos en los diferentes mercados, que por sus propias características impiden el empleo de la unidad de observación tipo establecimiento.

No se consideraron como establecimientos:

- Aquellas actividades que se llevan a cabo de manera ambulante (como carritos o vendedores ambulantes).
- Los que realizan algún tipo de actividad económica con instalaciones que no están de alguna manera sujetas permanentemente al suelo (puestos que diariamente son armados y desarmados).
- Las viviendas donde se efectúa una actividad productiva con fines de autoconsumo o se ofrecen servicios que se realizan en otro sitio, como es el caso de los servicios de pintores de casas, fontaneros, etc.

La información levantada en cada cuestionario estuvo referida al domicilio en donde realmente se está llevando a cabo la actividad.

D. Informante Calificado

El informante fue el propietario, el administrador, el encargado o cualquier persona autorizada del establecimiento que conociera todo lo relacionado con el personal que labora en el mismo, así como sobre ingresos y otros datos similares.

La entrevista se realizó directamente al informante, aplicando el formulario del censo, no se solicitaron los registros administrativos para validar la información.

E. La Temática del Censo Económico Urbano

En el único Formulario utilizado se incluyeron los siguientes temas:

Sección I. Datos de identificación:

1. Datos de Ubicación Geográfica
2. Tipo de edificación
3. Condición Jurídica
4. Actividades que se desarrollan en el establecimiento
5. Datos de Identificación del establecimiento (nombre, dirección, etc.

Sección II. Características del establecimiento:

1. Fecha de inicio de actividades
2. Descripción de la Actividad Principal
3. Principales Bienes y/o Servicios que produce o vende
4. Número de Trabajadores
5. Valor de las Ventas

Sección III. Sucursales de las multiempresas o casa matriz.

Sección IV. Control del personal de campo y la entrevista.

IV. ETAPA PRECENSAL

A. Preparación del Marco Cartográfico Urbano

Se prepararon los mapas de segmentos que constituyen el Marco Cartográfico de referencia para el levantamiento de los Censos y las Encuestas de Hogares. El Censo Económico Urbano se planificó para levantarse en las Áreas Urbanas de 379 localidades, de las cuales 120 corresponden a cabeceras municipales. El Marco Cartográfico es una subdivisión del territorio nacional en pequeñas áreas, cuyas características se basan en una cantidad promedio de 150 viviendas. Estos segmentos estaban definidos territorialmente a través de límites físicos bien identificables y tienen por objetivo asociar la información estadística que se capta en los censos y encuestas con los lugares geográficos correspondientes.

El Marco Cartográfico Nacional está conformado por las siguientes áreas geo estadísticas de desagregación:

- Demarcación territorial a nivel de Departamentos.
- Demarcación territorial a nivel de Municipios.
- Demarcación territorial a nivel de Barrios.
- Demarcación territorial a nivel de Manzanas.
- Ubicación de Localidades Urbanizadas.
- División de territorio a nivel de segmentos censales.

Utilizamos la Cartografía Censal en:

La Etapa de planeación

La Etapa de levantamiento de la información

La Etapa de procesamiento de la información

B. Preparación Metodológica

Se inició con la elaboración del Instrumento de Recolección de Datos y los Documentos de Soporte Técnico (manuales, formatos de control). Así mismo, incluyó la elaboración de los Programas de Ingreso y Datos y de Inconsistencias.

El Cuestionario se diseñó en conjunto con el Banco Central de Nicaragua y el Ministerio de Fomento e Industria y Comercio (MIFIC).

C. Ensayo

Para llevar a la práctica los aspectos técnicos y operativos del Censo Económico de Establecimientos Urbanos, se realizó en el Departamento de Managua una Simulación del Censo en pequeña escala, con el equipo técnico de la Dirección de Censos y Encuestas en 36 establecimientos pequeños de familiares, amigo y vecinos, que replicó las fases del levantamiento con la finalidad de probar el instrumento, evaluar tiempos por entrevista y definir las cargas de trabajo. En este caso el propósito principal fue medir los tiempos de recolección, para ver en cuanto tiempo el cuestionario podía ser recolectado.

Como resultado del ensayo: no se obtuvieron rechazos producto del lugar en que se realizaron las entrevistas. El tiempo promedio de levantamiento por establecimientos fue de 15 minutos, considerando un tiempo sub valuado por ser el personal técnico con mucha experiencia en levantamiento de información.

D. Capacitación

Como parte del proceso de preparación del Censo Económico, se diseñó un Plan de Capacitación dirigido a todo el Personal de Campo que se desempeñaron en los Cargos de Empadronador(a), Supervisor(a) y Crítico(a)-Codificador(a), Digitador(a), con el propósito de que el personal de la estructura operativa adquiriera los conocimientos y el manejo de los aspectos tanto conceptuales como operativos y con el fin de que realizaran eficientemente las actividades censales.

La Capacitación se realizó en las instalaciones del INIDE, del 17 al 26 de mayo del 2010, para ello se conformaron tres grupos de capacitando, en total se capacitaron 157 personas aspirantes.

Se impartió todo lo relacionado a los Objetivos e Importancia del Censo, Operaciones de Campo, Técnicas de la Entrevista y el Diligenciamiento de la Boleta, entre otros, con el fin de proporcionar a los participantes, los conocimientos e instrucciones sobre la metodología y procedimientos del levantamiento y así apliquen correctamente la boleta y el modo de registrar los datos.

Entre el material de capacitación se elaboró: Plan de capacitación, Manual de Instrucciones y Procedimientos, y Formatos de Control.

Los Métodos de Instrucción utilizados fueron: expositivos, expositivos demostrativos y prácticas en trabajo en equipos.

E. Campaña de Comunicación

Durante la etapa de preparación del Censo Económico Urbano la Oficina de Comunicación y de Acceso a la Información Pública del INIDE diseñó una Estrategia de Divulgación y Propaganda que tuvo como propósito informar a la población sobre la necesidad de conocer los aspectos económicos que tiene el país, además de sensibilizar a las personas encargadas de proporcionar información, para que participaran y colaboraran durante el levantamiento censal.

Censo Económico Urbano : : Resultados de Chinandega

La campaña inició a mediados de junio de 2010, con una actividad pública que se desarrolló en el INIDE como Lanzamiento Oficial del Censo Económico Urbano y que contó con la participación de representantes del gobierno y de los sectores económicos del país.

Posteriormente se realizó a través de los medios de comunicación, (radial y televisiva), y se complementó con la instalación de mantas en las diferentes ciudades, perifoneo, distribución de volantes en las calles, en los mercados y centros comerciales.

Se realizó un proceso de sensibilización a través de un mensaje pregrabado alusivo al Censo Económico Urbano que se empezó a difundir en las radios emisoras y noticieros radiales en todas las localidades urbanas donde se iba a realizar el censo.

Se visitaron los medios de comunicación radiales y televisivos para la realización de entrevistas en directo, con la intención de facilitarle a la población información complementaria sobre el censo que había empezado.

En los mercados de cada uno de los departamentos se realizaron reuniones de coordinación con las directivas de las asociaciones de comerciantes. En los barrios las coordinaciones se realizaron con los líderes comunitarios y miembros del Poder Ciudadano.

A los establecimientos tradicionales y bien establecidos a solicitud de ellos se les hizo llegar una comunicación por escrito, exponiéndole los objetivos del Censo.

La Policía Nacional también fue de mucha ayuda para la realización del Censo económico en cada uno de los municipios y departamentos censados.

V. ETAPA CENSAL

A. Cobertura Geográfica, Levantamiento y Estructura de Campo

El levantamiento del Censo Económico se realizó de forma escalonada y por barrido según orden de prioridad ó de importancia económica de los siguientes departamentos, Managua, Chinandega, León, Rivas, Granada, Masaya, Carazo, Estelí, Madriz, Nueva Segovia, Jinotega y Matagalpa. En el caso de Managua, el barrido se realizó por Distritos y en el resto de los departamentos la prioridad fueron las Cabeceras Departamentales. Con esta cobertura geográfica se logró visitar un total de 379 localidades urbanas y un total de 3,516 segmentos censales.

En el caso de los Mercados y Centros Comerciales, se hizo por barrido en cada uno de los departamentos. Los supervisores elaboraron los mapas de los mismos. En el caso del Mercado Oriental, el levantamiento se realizó al final de haber recorrido todos los segmentos del municipio de Managua.

El levantamiento de la información del Censo Económico Urbano se efectuó del 14 de Junio al 28 de Noviembre de 2010, con la participación de 60 empadronadores, 20 supervisores de brigada, 3 supervisores generales, (coordinadores de campo) y el apoyo de 4 técnicos del INIDE.

Censo Económico Urbano : : Resultados de Chinandega

El personal de campo se organizó en 20 Brigadas, cada una conformada por 3 empadronadores que tenían la función de realizar un recorrido completo de todas las viviendas del segmento, así como censar cada establecimiento. Un supervisor de brigada, cuya labor era ubicar a los empadronadores en las áreas definidas de trabajo (segmento censal), revisar la información recopilada, y realizar un control de cobertura. Los Supervisores Generales, tuvieron a cargo la coordinación y supervisión de 7 brigadas cada uno. A fin de garantizar aun más la calidad de la información, el equipo de supervisión del INIDE, de manera permanente, realizó un control de calidad de los datos (tres técnicos del INIDE y un técnico del BCN, todos ellos bajo la supervisión del Coordinador del Censo).

Todo el personal que participó en el censo fue debidamente identificado con su carnet como credencial del instituto y uniforme (camisas y gorras) alusivas al Censo Económico.

Durante todo el periodo de levantamiento se realizaron cuatro reuniones evaluativas del trabajo de levantamiento en el que se abordaban los aspectos técnicos, problemas presentados, dificultades encontradas en el trabajo de campo, producto de estas reuniones se elaboraron tres fichas técnicas en las que se describían nuevas orientaciones y recordatorios al trabajo de campo.

B. Control de Calidad

Hoja de Recorrido de cada segmento, llenada por el Empadronador.

Verificación del levantamiento de la información de parte de los Supervisores en un 10% de los establecimientos levantados por los empadronadores.

Un Funcionario del Banco Central de Nicaragua acompañó en todo el periodo al personal de campo a fin de supervisar y garantizar el buen levantamiento de los datos.

VI. ETAPA POSTCENSAL

A. Procesamiento y Análisis de los Datos

El procesamiento y revisión de los datos del Censo Económico Urbano 2010, se realizó de forma centralizada en las instalaciones del INIDE.

Etapa 1: Crítica -Codificación

Una vez que se contó con la información censal en las oficinas centrales, se llevaron a cabo procesos secuenciales, con la finalidad de garantizar que los datos fueran congruentes y cumplieran con los estándares establecidos en el Manual Crítica.

Etapa 2: Procesamiento y análisis de Datos

Este proceso incluye las siguientes acciones:

- a) **Programas de Ingreso de Datos**
- b) **Programas de Consistencias**
- c) **Depuración de la Base de Datos**
- d) **Análisis de tabulados**

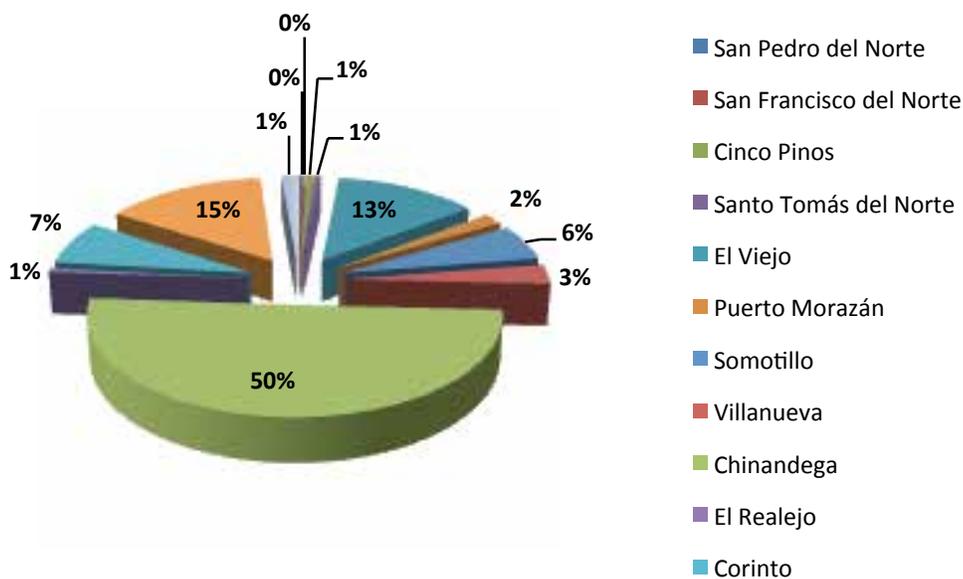
Censo Económico Urbano : : Resultados de Chinandega

VII. CUADROS

Cuadro I-CH. Número de Establecimientos del Departamento de Chinandega, según Municipios

Municipios de Chinandega	Número de Establecimientos	Participación %
Total	15 081	100.0
San Pedro del Norte	46	0.3
San Francisco del Norte	44	0.3
Cinco Pinos	86	0.6
Santo Tomás del Norte	79	0.5
El Viejo	1 959	13.0
Puerto Morazán	283	1.9
Somotillo	897	5.9
Villanueva	487	3.2
Chinandega	7 596	50.4
El Realejo	101	0.7
Corinto	1 108	7.3
Chichigalpa	2 197	14.6
Posoltega	198	1.3

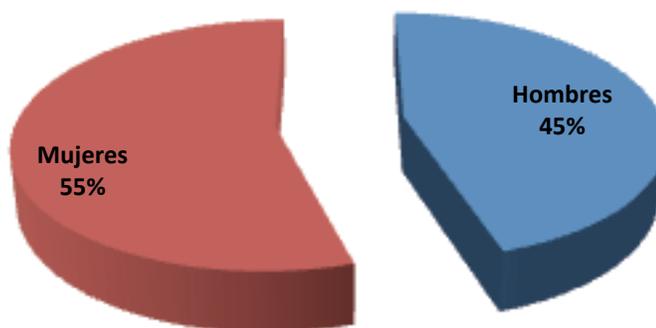
Gráfico 1: Distribución del Número de Establecimientos del Departamento de Chinandega



Cuadro II-CH. Personal Ocupado del Departamento de Chinandega por Sexo, según Municipios

Municipios de Chinandega	Número de Establecimientos	Personal Ocupado			Participación %		
		Total	Hombres	Mujeres	Total	Hombres	Mujeres
Total	15 081	41 844	18 929	22 915	100.0	100.0	100.0
San Pedro del Norte	46	99	56	43	0.3	0.2	0.3
San Francisco del Norte	44	80	36	44	0.3	0.2	0.2
Cinco Pinos	86	149	50	99	0.6	0.4	0.3
Santo Tomás del Norte	79	125	43	82	0.5	0.3	0.2
El Viejo	1 959	12 517	6 895	5 622	13.0	29.9	36.4
Puerto Morazán	283	687	214	473	1.9	1.6	1.1
Somotillo	897	1 844	663	1 181	5.9	4.4	3.5
Villanueva	487	879	326	553	3.2	2.1	1.7
Chinandega	7 596	18 053	7 599	10 454	50.4	43.1	40.1
El Realejo	101	131	26	105	0.7	0.3	0.1
Corinto	1 108	2 758	1 337	1 421	7.3	6.6	7.1
Chichigalpa	2 197	4 179	1 571	2 608	14.6	10.0	8.3
Posoltega	198	343	113	230	1.3	0.8	0.6

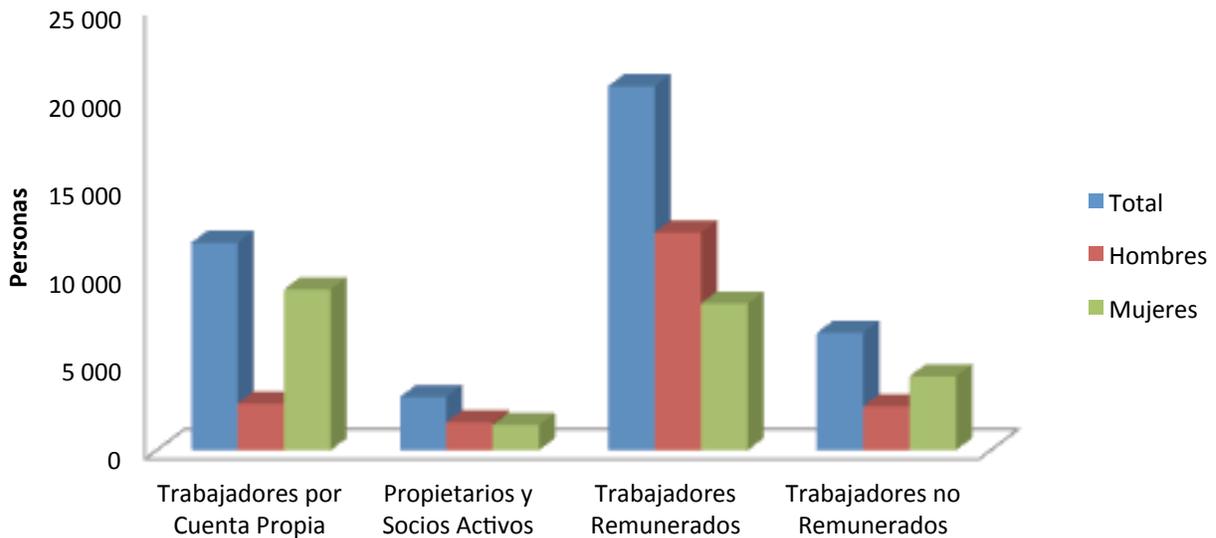
Gráfico 2: Personal Ocupado del Departamento de Chinandega por Sexo



Cuadro III-CH. Personal Ocupado del Departamento de Chinandega por Categoría Ocupacional y Sexo, según Municipios

Municipios de Chinandega	Categoría Ocupacional											
	Trabajadores por Cuenta Propia			Propietarios y Socios Activos			Trabajadores Remunerados			Trabajadores no Remunerados		
	Total	Hombres	Mujeres	Total	Hombres	Mujeres	Total	Hombres	Mujeres	Total	Hombres	Mujeres
Total	11 699	2 627	9 072	2 988	1 566	1 422	20 541	12 275	8 266	6 616	2 461	4 155
San Pedro del Norte	37	9	28	6	3	3	46	40	6	10	4	6
San Francisco del Norte	34	10	24	9	6	3	20	12	8	17	8	9
Cinco Pinos	72	15	57	10	3	7	33	17	16	34	15	19
Santo Tomás del Norte	74	16	58	3	3	0	7	6	1	41	18	23
El Viejo	1 635	387	1 248	291	172	119	9 525	6 001	3 524	1 066	335	731
Puerto Morazán	255	52	203	25	14	11	276	94	182	131	54	77
Somotillo	700	145	555	168	81	87	589	318	271	387	119	268
Villanueva	426	132	294	63	36	27	128	68	60	262	90	172
Chinandega	5 425	1 223	4 202	1 954	1 010	944	7 853	4 352	3 501	2 821	1 014	1 807
El Realejo	99	17	82	2	1	1	5	0	5	25	8	17
Corinto	911	192	719	147	68	79	1 183	875	308	517	202	315
Chichigalpa	1 861	398	1 463	289	160	129	790	450	340	1 239	563	676
Posoltega	170	31	139	21	9	12	86	42	44	66	31	35

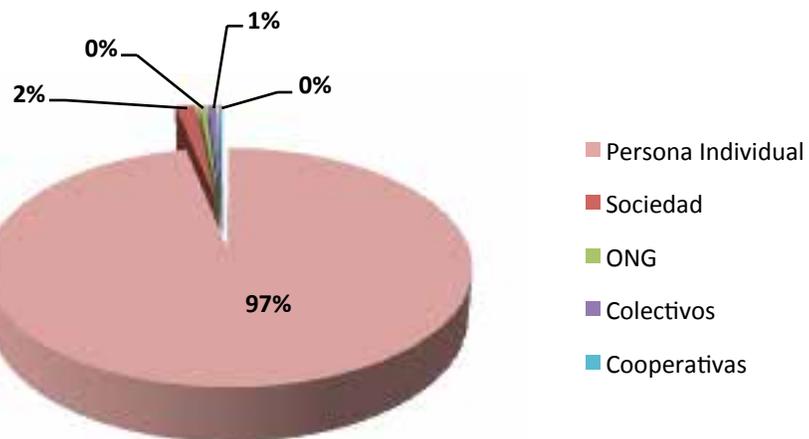
Gráfico 3: Distribución del Personal Ocupado del Departamento de Chinandega por Categoría Ocupacional



Cuadro IV-CH. Número de Establecimientos del Departamento de Chinandega por Condición Jurídica, según Municipios

Municipios de Chinandega	Número de Establecimientos	Condición Jurídica				
		Persona Individual	Sociedad	ONG	Colectivos	Cooperativas
Total	15 081	14 605	241	77	113	45
San Pedro del Norte	46	43		1	2	
San Francisco del Norte	44	43			1	
Cinco Pinos	86	82		2	1	1
Santo Tomás del Norte	79	77			2	
El Viejo	1 959	1 896	24	12	20	7
Puerto Morazán	283	280		1	1	1
Somotillo	897	870	7	9	7	4
Villanueva	487	474	1	4	4	4
Chinandega	7 596	7 342	147	35	54	18
El Realejo	101	101				
Corinto	1 108	1 057	39	4	4	4
Chichigalpa	2 197	2 149	23	6	15	4
Posoltega	198	191		3	2	2

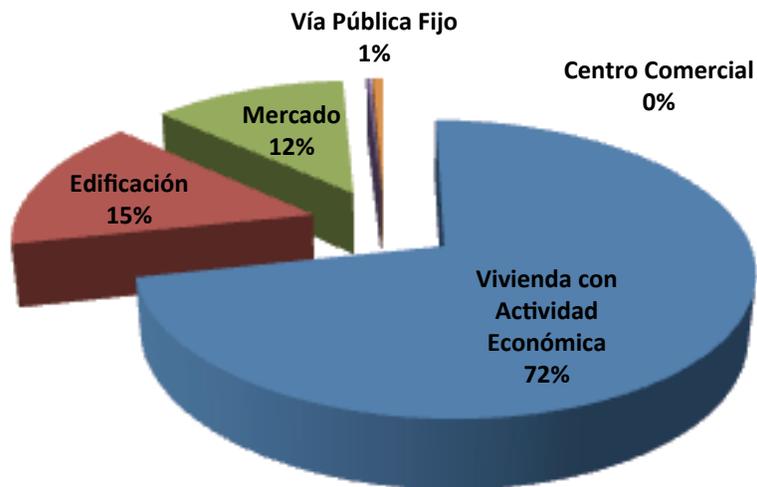
Gráfico 4: Distribución de lo Establecimientos de Chinandega por Condición Jurídica



Cuadro V-CH. Número de Establecimientos del Departamento de Chinandega por Tipo de Edificación, según Municipios

Municipios de Chinandega	Número de Establecimientos	Tipo de Edificación						Ignorado
		Vivienda con Actividad Económica	Edificación	Mercado	Centro Comercial	Módulos en Edificio	Vía Pública Fijo	
Total	15 081	10 805	2 280	1 854	39		100	3
San Pedro del Norte	46	37	9					
San Francisco del Norte	44	35	9					
Cinco Pinos	86	68	18					
Santo Tomás del Norte	79	62	17					
El Viejo	1 959	1 571	271	74			43	
Puerto Morazán	283	262	18				2	1
Somotillo	897	634	136	125			1	1
Villanueva	487	436	51					
Chinandega	7 596	4 861	1 369	1 297	24		44	1
El Realejo	101	97	4					
Corinto	1 108	902	143	48	12		3	
Chichigalpa	2 197	1 661	216	310	3		7	
Posoltega	198	179	19					

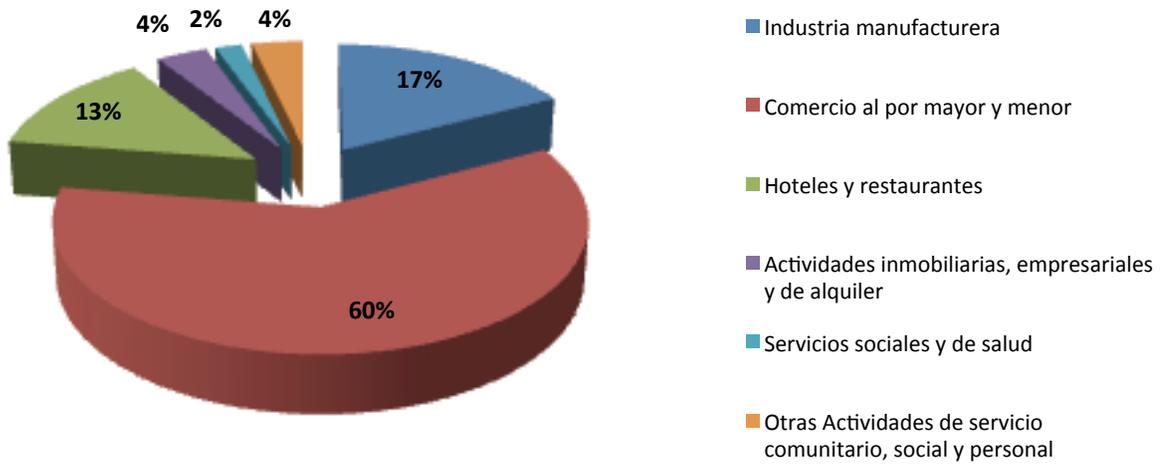
Gráfico 5: Distribución de los Establecimientos del Departamento de Chinandega por Tipo de Edificación



Cuadro VI-CH. Número de Establecimientos del Departamento de Chinandega por Municipios, según Agrupación CIU

Agrupación CIU	Municipios del Departamento de Chinandega													
	Total	San Pedro del Norte	San Francisco del Norte	Cinco Pinos	Santo Tomás del Norte	El Viejo	Puerto Morazán	Somotillo	Villanueva	Chinandega	El Realejo	Corinto	Chichigalpa	Posoltega
Total	15 081	46	44	86	79	1 959	283	897	487	7 596	101	1 108	2 197	198
Pesca	20					1						19		
Industria manufacturera	2 550	18	11	20	24	387	68	206	133	1 176	7	120	342	38
Suministro de electricidad, gas y agua	11					1			1	4		1	3	1
Construcción	15				1	1				12			1	
Comercio al por mayor y menor	8 824	16	27	43	44	1 129	161	489	281	4 476	71	593	1 372	122
Hoteles y restaurantes	1 967	7	4	12	6	246	40	112	43	999	14	221	242	21
Transporte, almacenamiento y comunicaciones	167					16	1	7	1	74	1	42	24	1
Intermediación financiera	46		1	1		4		5	2	26		1	6	
Actividades inmobiliarias, empresariales y de alquiler	529		1	3	1	61	4	28	6	294	2	43	82	4
Enseñanza	114				1	20	1	6	2	63	1	12	8	
Servicios sociales y de salud	278	1		3	1	19	1	14	3	179		15	40	2
Otras Actividades de servicio comunitario, social y personal	536	4		4	1	70	7	27	15	281	5	41	72	9
Actividades no especificadas	24					4		3		12			5	

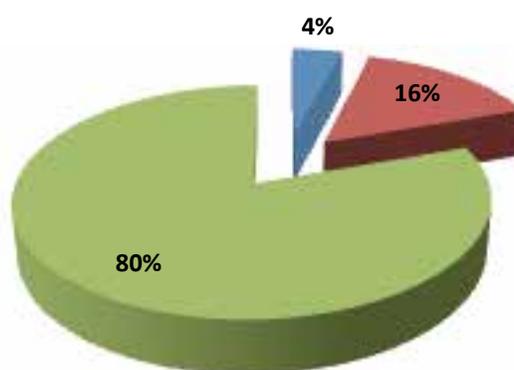
Gráfico 6: Distribución de los Establecimientos del Departamento de Chinandega por las Principales Agrupaciones CIU



Cuadro VII-CH. Número de Establecimientos del Departamento de Chinandega por Tipo de Registro Administrativo, según Municipios

Municipios de Chinandega	Número de Establecimientos	Tipo de registro			Ignorado
		Contabilidad General	Anotaciones o Registros Básicos	Ningún Tipo de Registro	
Total	15 081	622	2 328	12 118	13
San Pedro del Norte	46		4	42	
San Francisco del Norte	44	1	7	36	
Cinco Pinos	86	3	12	71	
Santo Tomás del Norte	79	1	8	70	
El Viejo	1 959	63	200	1 696	
Puerto Morazán	283	1	31	251	
Somotillo	897	34	117	744	2
Villanueva	487	6	31	450	
Chinandega	7 596	406	1 422	5 762	6
El Realejo	101		25	76	
Corinto	1 108	49	154	904	1
Chichigalpa	2 197	53	296	1 844	4
Posoltega	198	5	21	172	

Gráfico 7: Distribución de los Establecimientos del Departamento de chinandega por Tipo de Registro

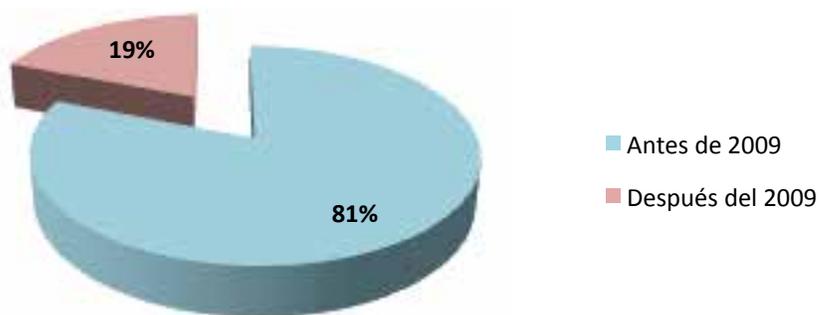


■ Contabilidad General ■ Anotaciones o Registros Básicos ■ Ningún Tipo de Registro

Cuadro VIII-CH. Número de Establecimientos del Departamento de Chinandega por Año de Inicio de Actividades, según Municipios

Municipios de Chinandega	Número de Establecimientos	Año de Inicio		Ignorado
		Antes de 2009	Después del 2009	
Total	15 081	12 146	2 854	81
San Pedro del Norte	46	41	5	
San Francisco del Norte	44	40	4	
Cinco Pinos	86	70	16	
Santo Tomás del Norte	79	62	15	2
El Viejo	1 959	1 597	355	7
Puerto Morazán	283	233	48	2
Somotillo	897	729	165	3
Villanueva	487	438	49	
Chinandega	7 596	6 144	1 419	33
El Realejo	101	73	28	
Corinto	1 108	849	250	9
Chichigalpa	2 197	1 716	456	25
Posoltega	198	154	44	

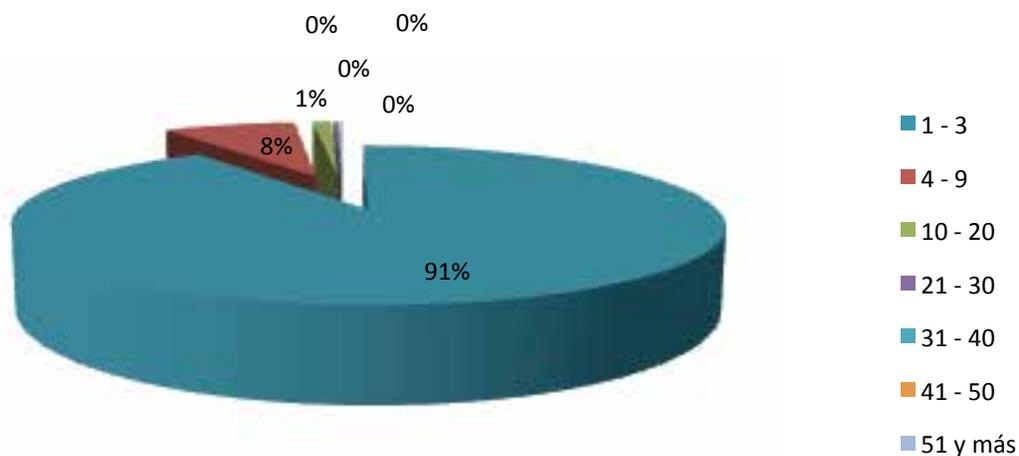
Gráfico 8: Porcentaje de Establecimientos del Departamento de Chinandega por Año de Inicio de Actividades



Cuadro IX-CH. Número de Establecimientos del Departamento de Chinandega por Rango de Número de Trabajadores, según Municipios

Municipios de Chinandega	Número de Establecimientos	Rango de Números de Trabajadores							No definido
		1 - 3	4 - 9	10 - 20	21 - 30	31 - 40	41 - 50	51 y más	
Total	15 081	13 652	1 176	165	19	11	8	23	27
San Pedro del Norte	46	41	3	2					
San Francisco del Norte	44	43	1						
Cinco Pinos	86	82	4						
Santo Tomás del Norte	79	77	2						
El Viejo	1 959	1 778	157	18		1	1	4	
Puerto Morazán	283	265	17					1	
Somotillo	897	811	72	7	3				4
Villanueva	487	463	23	1					
Chinandega	7 596	6 762	679	107	12	8	7	12	9
El Realejo	101	99	2						
Corinto	1 108	1 002	74	20	2	2		4	4
Chichigalpa	2 197	2 043	132	8	2			2	10
Posoltega	198	186	10	2					

Gráfico 9: Porcentaje de Establecimientos del Departamento de Chinandega por Rangos de Trabajadores



Cuadro X-CH. Número de Establecimientos y Personal Ocupado del Departamento de Chinandega, según Gran División CIU, Grupo y Clase

Gran División CIU, Grupo y Clase	Número de Establecimientos	Personal Ocupado			Participación %	Participación %		
		Total	Hombres	Mujeres		Total	Hombres	Mujeres
Total	15 081	41 844	18 929	22 915	100.0	100.0	100.0	100.0
0122 Cría de otros animales; elaboración de productos animales n.c.p.	2	6	5	1	0.0	0.0	0.0	0.0
0140 Actividades de servicios agrícolas y ganaderos, excepto las actividades veterinarias	14	374	299	75	0.1	0.9	1.6	0.3
0200 Silvicultura, Extracción de madera y actividades de servicios conexas	1	5	3	2	0.0	0.0	0.0	0.0
0501 Pesca	17	76	65	11	0.1	0.2	0.3	0.0
0502 Acuicultura; Actividades de servicios relacionadas con la acuicultura	3	19	17	2	0.0	0.0	0.1	0.0
1511 Producción, procesamiento y conservación de carne y productos cárnicos	35	79	27	52	0.2	0.2	0.1	0.2
1514 Elaboración de aceites y grasas de origen vegetal y animal	1	0	0	0	0.0	0.0	0.0	0.0
1520 Elaboración de productos lácteos	12	18	3	15	0.1	0.0	0.0	0.1
1531 Elaboración de productos de molinería	127	208	129	79	0.8	0.5	0.7	0.3
1533 Elaboración de alimentos preparados para animales	1	9	9	0	0.0	0.0	0.0	0.0
1541 Elaboración de productos de panadería	1 401	2 678	493	2 185	9.3	6.4	2.6	9.5
1542 Elaboración de azúcar	1	2 875	2 335	540	0.0	6.9	12.3	2.4
1543 Elaboración de cacao y chocolate y de productos de confitería	67	114	12	102	0.4	0.3	0.1	0.4
1549 Elaboración de otros productos alimenticios n.c.p.	21	32	2	30	0.1	0.1	0.0	0.1
1554 Elaboración de bebidas no alcohólicas; producción de aguas minerales	5	21	18	3	0.0	0.1	0.1	0.0
1600 Elaboración de productos de tabaco	1	1	0	1	0.0	0.0	0.0	0.0
1721 Fabricación de artículos confeccionados de materiales textiles, excepto prendas de vestir	27	84	34	50	0.2	0.2	0.2	0.2
1723 Fabricación de cuerdas, cordeles, bramantes y redes	5	12	10	2	0.0	0.0	0.1	0.0
1729 Fabricación de otros productos textiles n.c.p.	7	11	1	10	0.0	0.0	0.0	0.0
1810 Fabricación de prendas de vestir, excepto prendas de piel	326	428	98	330	2.2	1.0	0.5	1.4
1912 Fabricación de maletas, bolsos de mano y artículos similares, y de artículos de talabartería y guarnicionería	13	34	25	9	0.1	0.1	0.1	0.0
1920 Fabricación de calzado	4	10	9	1	0.0	0.0	0.0	0.0
2010 Aserrado y acepilladura de madera	1	10	10	0	0.0	0.0	0.1	0.0

Cuadro X-CH. Número de Establecimientos y Personal Ocupado del Departamento de Chinandega, según Gran División CIIU, Grupo y Clase

Gran División CIIU, Grupo y Clase	Número de Establecimientos	Personal Ocupado			Participación %	Participación %		
		Total	Hombres	Mujeres		Total	Hombres	Mujeres
2022 Fabricación de partes y piezas de carpintería para edificios y construcciones	34	108	104	4	0.2	0.3	0.5	0.0
2029 Fabricación de otros productos de madera; fabricación de artículos de corcho, paja y materiales trenzables	11	26	20	6	0.1	0.1	0.1	0.0
2102 Fabricación de papel y cartón ondulado y de envases de papel y cartón	1	3	2	1	0.0	0.0	0.0	0.0
2213 Edición de grabaciones	1	1	1	0	0.0	0.0	0.0	0.0
2219 Otras actividades de edición	1	2	2	0	0.0	0.0	0.0	0.0
2221 Actividades de impresión	8	37	29	8	0.1	0.1	0.2	0.0
2222 Actividades de servicios relacionadas con la impresión	3	5	4	1	0.0	0.0	0.0	0.0
2412 Fabricación de abonos y compuestos de nitrógeno	1	55	51	4	0.0	0.1	0.3	0.0
2421 Fabricación de plaguicidas y otros productos químicos de uso agropecuario	1	50	20	30	0.0	0.1	0.1	0.1
2424 Fabricación de jabones y detergentes, preparados para limpiar y pulir, perfumes y preparados de tocador	4	13	9	4	0.0	0.0	0.0	0.0
2429 Fabricación de otros productos químicos n.c.p.	3	10	9	1	0.0	0.0	0.0	0.0
2520 Fabricación de productos de plástico	2	7	4	3	0.0	0.0	0.0	0.0
2610 Fabricación de vidrio y productos de vidrio	3	8	6	2	0.0	0.0	0.0	0.0
2693 Fabricación de productos de arcilla y cerámica no refractarias para uso estructural	5	20	20	0	0.0	0.0	0.1	0.0
2695 Fabricación de artículos de hormigón, cemento y yeso	51	182	169	13	0.3	0.4	0.9	0.1
2696 Corte, tallado y acabado de la piedra	3	10	9	1	0.0	0.0	0.0	0.0
2710 Industrias básicas de hierro y acero	1	1	0	1	0.0	0.0	0.0	0.0
2811 Fabricación de productos metálicos para uso estructural	76	148	145	3	0.5	0.4	0.8	0.0
2892 Tratamiento y revestimiento de metales; obras de ingeniería mecánica en general.	7	18	17	1	0.0	0.0	0.1	0.0
2893 Fabricación de artículos de cuchillería, herramientas de mano y artículos de ferretería	7	25	24	1	0.0	0.1	0.1	0.0
2899 fabricación de otros productos elaborados de metal n.c.p.	15	61	59	2	0.1	0.1	0.3	0.0
2912 Fabricación de bombas, compresores, grifos y válvulas	3	11	11	0	0.0	0.0	0.1	0.0

Cuadro X-CH. Número de Establecimientos y Personal Ocupado del Departamento de Chinandega, según Gran División CIIU, Grupo y Clase

Gran División CIIU, Grupo y Clase	Número de Establecimientos	Personal Ocupado			Participación %	Participación %		
		Total	Hombres	Mujeres		Total	Hombres	Mujeres
2913 Fabricación de cojinetes, engranajes, trenes de engranajes y piezas de transmisión	1	3	3	0	0.0	0.0	0.0	0.0
2921 Fabricación de maquinaria agropecuaria y forestal	8	29	28	1	0.1	0.1	0.1	0.0
3190 Fabricación de otros tipos de equipo eléctrico n.c.p.	2	3	3	0	0.0	0.0	0.0	0.0
3230 Fabricación de receptores de radio y televisión, aparatos de grabación y reproducción de sonido y vídeo, y Prod. conexos	1	1	1	0	0.0	0.0	0.0	0.0
3311 Fabricación de equipo médico y quirúrgico y de aparatos ortopédicos	4	5	5	0	0.0	0.0	0.0	0.0
3320 Fabricación de instrumentos de óptica y equipo fotográfico	4	12	1	11	0.0	0.0	0.0	0.0
3430 Fabricación de partes, piezas y accesorios para vehículos automotores y sus motores	20	88	84	4	0.1	0.2	0.4	0.0
3511 Construcción y reparación de barcos	2	14	14	0	0.0	0.0	0.1	0.0
3610 Fabricación de muebles	113	277	247	30	0.7	0.7	1.3	0.1
3691 Fabricación de joyas y artículos conexos	38	70	60	10	0.3	0.2	0.3	0.0
3693 Fabricación de artículos de deporte	1	2	2	0	0.0	0.0	0.0	0.0
3694 Fabricación de juegos y juguetes	39	94	19	75	0.3	0.2	0.1	0.3
3699 Otras industrias manufactureras n.c.p.	21	28	9	19	0.1	0.1	0.0	0.1
4010 Generación, captación y distribución de energía eléctrica	9	2 922	2 359	563	0.1	7.0	12.5	2.5
4100 Captación, depuración y distribución de agua	2	13	12	1	0.0	0.0	0.1	0.0
4520 Construcción de edificios completos, partes de edificios y obras de ingeniería civil	13	90	79	11	0.1	0.2	0.4	0.0
4530 Acondicionamiento de edificios y viviendas	1	2	1	1	0.0	0.0	0.0	0.0
4550 Alquiler de equipo de construcción o demolición dotado de operarios	1	30	30	0	0.0	0.1	0.2	0.0
5010 Venta de vehículos automotores	2	19	14	5	0.0	0.0	0.1	0.0
5020 Mantenimiento y reparación de vehículos automotores	340	3 429	1 381	2 048	2.3	8.2	7.3	8.9
5030 Venta de partes, piezas y accesorios de vehículos automotores	47	140	90	50	0.3	0.3	0.5	0.2
5040 Venta, mantenimiento y reparación de motocicletas y de sus partes, piezas y accesorios	61	152	127	25	0.4	0.4	0.7	0.1

Cuadro X-CH. Número de Establecimientos y Personal Ocupado del Departamento de Chinandega, según Gran División CIIU, Grupo y Clase

Gran División CIIU, Grupo y Clase	Número de Establecimientos	Personal Ocupado			Participación %	Participación %		
		Total	Hombres	Mujeres		Total	Hombres	Mujeres
5050 Venta al por menor de combustible para automotores	50	182	119	63	0.3	0.4	0.6	0.3
5110 Venta al por mayor a cambio de una retribución o por contrata	11	60	45	15	0.1	0.1	0.2	0.1
5121 Venta al por mayor de materias primas agropecuarias y de animales vivos	8	46	32	14	0.1	0.1	0.2	0.1
5122 Venta al por mayor de alimentos, bebidas y tabaco	148	1 128	621	507	1.0	2.7	3.3	2.2
5131 Venta al por mayor de productos textiles, prendas de vestir y calzado	5	16	7	9	0.0	0.0	0.0	0.0
5139 Venta al por mayor de otros enseres domésticos	14	47	25	22	0.1	0.1	0.1	0.1
5143 Venta al por mayor de materiales de Construc., artículos de ferretería y equipo y materiales de fontanería y calefacción	5	24	21	3	0.0	0.1	0.1	0.0
5149 Venta al por mayor de otros productos intermedios, desperdicios y desechos	39	102	77	25	0.3	0.2	0.4	0.1
5159 Venta al por mayor de otros equipos, maquinaria y suministros	2	6	3	3	0.0	0.0	0.0	0.0
5190 Venta al por mayor de otros productos	8	19	10	9	0.1	0.0	0.1	0.0
5211 Venta al por menor en almacenes no especializados con surtidos compuesto principalmente de alimentos, bebidas y tabaco	4 090	7 027	1 747	5 280	27.1	16.8	9.2	23.0
5219 Venta al por menor de otros productos en almacenes no especializados	266	553	127	426	1.8	1.3	0.7	1.9
5220 Venta al por menor de alimentos, bebidas y tabaco en almacenes especializados	1 091	1 706	534	1 172	7.2	4.1	2.8	5.1
5231 Venta al por menor de productos farmacéuticos y medicinales, cosméticos y artículos de tocador	275	578	198	380	1.8	1.4	1.0	1.7
5232 Venta al por menor de productos textiles, prendas de vestir, calzado y artículos de cuero	640	1 284	266	1 018	4.2	3.1	1.4	4.4
5233 Venta al por menor de aparatos, artículos y equipo de uso doméstico	64	226	139	87	0.4	0.5	0.7	0.4
5234 Venta al por menor de artículos de ferretería, pinturas y productos de vidrio	145	437	275	162	1.0	1.0	1.5	0.7
5239 Venta al por menor de otros productos en almacenes especializados	583	1 177	553	624	3.9	2.8	2.9	2.7
5240 Venta al por menor en almacenes de artículos usados	181	318	78	240	1.2	0.8	0.4	1.0

Cuadro X-CH. Número de Establecimientos y Personal Ocupado del Departamento de Chinandega, según Gran División CIIU, Grupo y Clase

Gran División CIIU, Grupo y Clase	Número de Establecimientos	Personal Ocupado			Participación %	Participación %		
		Total	Hombres	Mujeres		Total	Hombres	Mujeres
5260 Reparación de efectos personales y enseres domésticos	749	993	620	373	5.0	2.4	3.3	1.6
5510 Hoteles; campamentos y otros tipos de hospedaje temporal	77	244	109	135	0.5	0.6	0.6	0.6
5520 Restaurantes, bares y cantinas	1 890	3 855	750	3 105	12.5	9.2	4.0	13.6
6021 Transporte regular de pasajeros	13	70	56	14	0.1	0.2	0.3	0.1
6022 Transporte no regular de pasajeros	20	142	112	30	0.1	0.3	0.6	0.1
6023 Transporte de carga por carretera	24	148	121	27	0.2	0.4	0.6	0.1
6301 Manipulación de la carga	4	403	389	14	0.0	1.0	2.1	0.1
6302 Almacenamiento y depósito	2	34	32	2	0.0	0.1	0.2	0.0
6303 Otras actividades de transporte complementarias	32	64	47	17	0.2	0.2	0.2	0.1
6304 Actividades de agencias de viajes y organizadores de viajes; actividades de asistencia a turistas n.c.p.	3	8	4	4	0.0	0.0	0.0	0.0
6309 Actividades de otras agencias de transporte	18	82	60	22	0.1	0.2	0.3	0.1
6412 Actividades de correo distintas de las actividades postales nacionales	16	35	19	16	0.1	0.1	0.1	0.1
6420 Telecomunicaciones	35	142	66	76	0.2	0.3	0.3	0.3
6519 Otros tipos de intermediación monetaria	1	8	6	2	0.0	0.0	0.0	0.0
6592 Otros tipos de crédito	39	230	129	101	0.3	0.5	0.7	0.4
6599 Otros tipos de intermediación financiera n.c.p.	1	5	4	1	0.0	0.0	0.0	0.0
6603 Planes de seguros generales	2	2	0	2	0.0	0.0	0.0	0.0
6720 Actividades auxiliares de la financiación de planes de seguros y de pensiones	3	10	7	3	0.0	0.0	0.0	0.0
7010 Actividades inmobiliarias realizadas con bienes propios o arrendados	12	28	5	23	0.1	0.1	0.0	0.1
7111 Alquiler de equipo de transporte por vía terrestre	3	3	2	1	0.0	0.0	0.0	0.0
7112 Alquiler de equipo de transporte por vía acuática	1	2	1	1	0.0	0.0	0.0	0.0
7122 Alquiler de maquinaria y equipo de Construcción e Ingeniería civil	5	40	35	5	0.0	0.1	0.2	0.0
7130 Alquiler de efectos personales y enseres domésticos n.c.p.	116	179	105	74	0.8	0.4	0.6	0.3
7230 Procesamiento de datos	108	217	125	92	0.7	0.5	0.7	0.4
7250 Mantenimiento y reparación de maquinaria de oficina, contabilidad e informática	10	20	16	4	0.1	0.0	0.1	0.0

Cuadro X-CH. Número de Establecimientos y Personal Ocupado del Departamento de Chinandega, según Gran División CIIU, Grupo y Clase

Gran División CIIU, Grupo y Clase	Número de Establecimientos	Personal Ocupado			Participación %	Participación %		
		Total	Hombres	Mujeres		Total	Hombres	Mujeres
7290 Otras actividades de informática n.c.p.	1	1	1	0	0.0	0.0	0.0	0.0
7411 Actividades jurídicas	139	448	313	135	0.9	1.1	1.7	0.6
7412 Actividades de contabilidad, teneduría de libros, auditoría y asesoramiento en materia de impuestos	6	11	7	4	0.0	0.0	0.0	0.0
7414 Actividades de asesoramiento empresarial y en materia de gestión	3	20	16	4	0.0	0.0	0.1	0.0
7421 Actividades de arquitectura e Ingeniería y actividades conexas de asesoramiento técnico	11	33	30	3	0.1	0.1	0.2	0.0
7430 Publicidad	20	50	49	1	0.1	0.1	0.3	0.0
7491 Obtención y dotación de personal	1	37	36	1	0.0	0.1	0.2	0.0
7492 Actividades de investigación y seguridad	6	166	161	5	0.0	0.4	0.9	0.0
7493 Actividades de limpieza de edificios	1	14	13	1	0.0	0.0	0.1	0.0
7494 Actividades de fotografía	32	60	51	9	0.2	0.1	0.3	0.0
7499 Otras actividades empresariales n.c.p.	54	102	51	51	0.4	0.2	0.3	0.2
8010 Enseñanza primaria	45	379	89	290	0.3	0.9	0.5	1.3
8021 Enseñanza secundaria de formación general	24	442	171	271	0.2	1.1	0.9	1.2
8022 Enseñanza secundaria de formación técnica y profesional	1	3	2	1	0.0	0.0	0.0	0.0
8030 Enseñanza superior	7	104	48	56	0.0	0.2	0.3	0.2
8090 Enseñanza de adultos y otros tipos de enseñanza	37	173	71	102	0.2	0.4	0.4	0.4
8512 Actividades de médicos y odontólogos	191	884	269	615	1.3	2.1	1.4	2.7
8519 Otras actividades relacionadas con la salud humana	53	102	37	65	0.4	0.2	0.2	0.3
8520 Actividades veterinarias	4	4	4	0	0.0	0.0	0.0	0.0
8531 Servicios sociales con alojamiento	3	66	19	47	0.0	0.2	0.1	0.2
8532 Servicios sociales sin alojamiento	27	170	144	26	0.2	0.4	0.8	0.1
9000 Eliminación de desperdicios y aguas residuales, saneamiento y actividades similares	1	4	3	1	0.0	0.0	0.0	0.0
9111 Actividades de organizaciones empresariales y de empleadores	16	103	75	28	0.1	0.2	0.4	0.1
9120 Actividades de sindicatos	1	4	3	1	0.0	0.0	0.0	0.0
9191 Actividades de organizaciones religiosas	2	73	13	60	0.0	0.2	0.1	0.3
9199 Actividades de otras asociaciones n.c.p.	29	171	58	113	0.2	0.4	0.3	0.5

Cuadro X-CH. Número de Establecimientos y Personal Ocupado del Departamento de Chinandega, según Gran División CIU, Grupo y Clase

Gran División CIU, Grupo y Clase	Número de Establecimientos	Personal Ocupado			Participación %	Participación %		
		Total	Hombres	Mujeres		Total	Hombres	Mujeres
9213 Actividades de radio y televisión	16	95	65	30	0.1	0.2	0.3	0.1
9214 Actividades teatrales, musicales y otras actividades artísticas	10	24	23	1	0.1	0.1	0.1	0.0
9219 Otras actividades de entretenimiento n.c.p.	62	190	149	41	0.4	0.5	0.8	0.2
9231 Actividades de bibliotecas y archivos	2	5	1	4	0.0	0.0	0.0	0.0
9233 Actividades de jardines botánicos, zoológicos y de parques nacionales	1	8	8	0	0.0	0.0	0.0	0.0
9241 Actividades deportivas	42	77	54	23	0.3	0.2	0.3	0.1
9249 Otras actividades de esparcimiento	50	108	58	50	0.3	0.3	0.3	0.2
9301 Lavado y limpieza de prendas de tela y de piel, incluso la limpieza en seco	2	3	0	3	0.0	0.0	0.0	0.0
9302 Peluquerías y otros tratamientos de belleza	278	434	225	209	1.8	1.0	1.2	0.9
9303 Pompas fúnebres y actividades conexas	2	16	10	6	0.0	0.0	0.1	0.0
9309 Otras actividades de servicios n.c.p.	22	32	17	15	0.1	0.1	0.1	0.1
9999 N/R	7	0	0	0	0.0	0.0	0.0	0.0

Cuadro XI-CH. Número de Establecimientos y Personal Ocupado del Municipio de San Pedro del Norte, según Gran División CIIU, Grupo y Clase

Gran División CIIU, Grupo y Clase	Número de Establecimientos	Personal Ocupado			Participación %	Participación %		
		Total	Hombres	Mujeres		Total	Hombres	Mujeres
Total	46	99	56	43	100.0	100.0	100.0	100.0
1511 Producción, procesamiento y conservación de carne y productos cárnicos	1	1	1	0	2.2	1.0	1.8	0.0
1531 Elaboración de productos de molinería	2	2	2	0	4.3	2.0	3.6	0.0
1541 Elaboración de productos de panadería	10	10	0	10	21.7	10.1	0.0	23.3
1810 Fabricación de prendas de vestir, excepto prendas de piel	1	1	0	1	2.2	1.0	0.0	2.3
2022 Fabricación de partes y piezas de carpintería para edificios y construcciones	2	2	2	0	4.3	2.0	3.6	0.0
2811 Fabricación de productos metálicos para uso estructural	2	5	5	0	4.3	5.1	8.9	0.0
5211 Venta al por menor en almacenes no especializados con surtidos compuesto principalmente de alimentos, bebidas y tabaco	9	18	3	15	19.6	18.2	5.4	34.9
5220 Venta al por menor de alimentos, bebidas y tabaco en almacenes especializados	2	4	2	2	4.3	4.0	3.6	4.7
5234 Venta al por menor de artículos de ferretería, pinturas y productos de vidrio	2	3	3	0	4.3	3.0	5.4	0.0
5260 Reparación de efectos personales y enseres domésticos	3	3	1	2	6.5	3.0	1.8	4.7
5510 Hoteles; campamentos y otros tipos de hospedaje temporal	1	3	0	3	2.2	3.0	0.0	7.0
5520 Restaurantes, bares y cantinas	6	12	2	10	13.0	12.1	3.6	23.3
8532 Servicios sociales sin alojamiento	1	5	5	0	2.2	5.1	8.9	0.0
9111 Actividades de organizaciones empresariales y de empleadores	2	27	27	0	4.3	27.3	48.2	0.0
9219 Otras actividades de entretenimiento n.c.p.	1	2	2	0	2.2	2.0	3.6	0.0
9302 Peluquerías y otros tratamientos de belleza	1	1	1	0	2.2	1.0	1.8	0.0

Cuadro XII-CH. Número de Establecimientos y Personal Ocupado del Municipio de San Francisco del Norte, según Gran División CIIU, Grupo y Clase

Gran División CIIU, Grupo y Clase	Número de Establecimientos	Personal Ocupado			Participación %	Participación %		
		Total	Hombres	Mujeres		Total	Hombres	Mujeres
Total	44	80	36	44	100.0	100.0	100.0	100.0
1511 Producción, procesamiento y conservación de carne y productos cárnicos	2	3	1	2	4.5	3.8	2.8	4.5
1541 Elaboración de productos de panadería	4	13	5	8	9.1	16.3	13.9	18.2
1810 Fabricación de prendas de vestir, excepto prendas de piel	2	2	1	1	4.5	2.5	2.8	2.3
2811 Fabricación de productos metálicos para uso estructural	2	4	4	0	4.5	5.0	11.1	0.0
3610 Fabricación de muebles	1	3	3	0	2.3	3.8	8.3	0.0
5020 Mantenimiento y reparación de vehículos automotores	1	1	1	0	2.3	1.3	2.8	0.0
5050 Venta al por menor de combustible para automotores	1	1	1	0	2.3	1.3	2.8	0.0
5211 Venta al por menor en almacenes no especializados con surtidos compuesto principalmente de alimentos, bebidas y tabaco	18	29	11	18	40.9	36.3	30.6	40.9
5220 Venta al por menor de alimentos, bebidas y tabaco en almacenes especializados	3	3	0	3	6.8	3.8	0.0	6.8
5231 Venta al por menor de productos farmacéuticos y medicinales, cosméticos y artículos de tocador	2	5	2	3	4.5	6.3	5.6	6.8
5239 Venta al por menor de otros productos en almacenes especializados	1	1	1	0	2.3	1.3	2.8	0.0
5260 Reparación de efectos personales y enseres domésticos	1	2	1	1	2.3	2.5	2.8	2.3
5510 Hoteles; campamentos y otros tipos de hospedaje temporal	1	3	1	2	2.3	3.8	2.8	4.5
5520 Restaurantes, bares y cantinas	3	6	2	4	6.8	7.5	5.6	9.1
6592 Otros tipos de crédito	1	2	1	1	2.3	2.5	2.8	2.3
7230 Procesamiento de datos	1	2	1	1	2.3	2.5	2.8	2.3

Cuadro XIII-CH. Número de Establecimientos y Personal Ocupado del Municipio de Cinco Pinos, según Gran División CIIU, Grupo y Clase

Gran División CIIU, Grupo y Clase	Número de Establecimientos	Personal Ocupado			Participación %	Participación %		
		Total	Hombres	Mujeres		Total	Hombres	Mujeres
Total	86	149	50	99	100.0	100.0	100.0	100.0
1531 Elaboración de productos de molinería	2	5	2	3	2.3	3.4	4.0	3.0
1541 Elaboración de productos de panadería	9	13	4	9	10.5	8.7	8.0	9.1
1810 Fabricación de prendas de vestir, excepto prendas de piel	4	4	1	3	4.7	2.7	2.0	3.0
2029 Fabricación de otros productos de madera; fabricación de artículos de corcho, paja y materiales trenzables	2	2	1	1	2.3	1.3	2.0	1.0
2811 Fabricación de productos metálicos para uso estructural	2	2	2	0	2.3	1.3	4.0	0.0
3610 Fabricación de muebles	1	2	2	0	1.2	1.3	4.0	0.0
5040 Venta, mantenimiento y reparación de motocicletas y de sus partes, piezas y accesorios	1	2	2	0	1.2	1.3	4.0	0.0
5211 Venta al por menor en almacenes no especializados con surtidos compuesto principalmente de alimentos, bebidas y tabaco	27	45	6	39	31.4	30.2	12.0	39.4
5219 Venta al por menor de otros productos en almacenes no especializados	1	1	0	1	1.2	0.7	0.0	1.0
5220 Venta al por menor de alimentos, bebidas y tabaco en almacenes especializados	4	5	1	4	4.7	3.4	2.0	4.0
5231 Venta al por menor de productos farmacéuticos y medicinales, cosméticos y artículos de tocador	3	4	1	3	3.5	2.7	2.0	3.0
5234 Venta al por menor de artículos de ferretería, pinturas y productos de vidrio	2	4	4	0	2.3	2.7	8.0	0.0
5239 Venta al por menor de otros productos en almacenes especializados	3	10	8	2	3.5	6.7	16.0	2.0
5260 Reparación de efectos personales y enseres domésticos	2	2	1	1	2.3	1.3	2.0	1.0
5510 Hoteles; campamentos y otros tipos de hospedaje temporal	1	3	1	2	1.2	2.0	2.0	2.0
5520 Restaurantes, bares y cantinas	11	17	1	16	12.8	11.4	2.0	16.2
6592 Otros tipos de crédito	1	6	3	3	1.2	4.0	6.0	3.0
7230 Procesamiento de datos	1	2	0	2	1.2	1.3	0.0	2.0
7411 Actividades jurídicas	1	1	0	1	1.2	0.7	0.0	1.0
7499 Otras actividades empresariales n.c.p.	1	1	1	0	1.2	0.7	2.0	0.0
8512 Actividades de médicos y odontólogos	1	1	0	1	1.2	0.7	0.0	1.0
8519 Otras actividades relacionadas con la salud humana	1	1	0	1	1.2	0.7	0.0	1.0

Cuadro XIII-CH. Número de Establecimientos y Personal Ocupado del Municipio de Cinco Pinos, según Gran División CIIU, Grupo y Clase

Gran División CIIU, Grupo y Clase	Número de Establecimientos	Personal Ocupado			Participación %	Participación %		
		Total	Hombres	Mujeres		Total	Hombres	Mujeres
8532 Servicios sociales sin alojamiento	1	5	5	0	1.2	3.4	10.0	0.0
9199 Actividades de otras asociaciones n.c.p.	1	8	3	5	1.2	5.4	6.0	5.1
9219 Otras actividades de entretenimiento n.c.p.	1	1	1	0	1.2	0.7	2.0	0.0
9231 Actividades de bibliotecas y archivos	1	1	0	1	1.2	0.7	0.0	1.0
9302 Peluquerías y otros tratamientos de belleza	1	1	0	1	1.2	0.7	0.0	1.0

Cuadro XIV-CH. Número de Establecimientos y Personal Ocupado del Municipio de Santo Tomás del Norte, según Gran División CIIU, Grupo y Clase

Gran División CIIU, Grupo y Clase	Número de Establecimientos	Personal Ocupado			Participación %	Participación %		
		Total	Hombres	Mujeres		Total	Hombres	Mujeres
Total	79	125	43	82	100.0	100.0	100.0	100.0
1520 Elaboración de productos lácteos	1	2	1	1	1.3	1.6	2.3	1.2
1531 Elaboración de productos de molinería	3	5	4	1	3.8	4.0	9.3	1.2
1541 Elaboración de productos de panadería	13	21	4	17	16.5	16.8	9.3	20.7
1723 Fabricación de cuerdas, cordeles, bramantes y redes	1	1	1	0	1.3	0.8	2.3	0.0
1810 Fabricación de prendas de vestir, excepto prendas de piel	3	3	1	2	3.8	2.4	2.3	2.4
2029 Fabricación de otros productos de madera; fabricación de artículos de corcho, paja y materiales trenzables	1	1	1	0	1.3	0.8	2.3	0.0
2429 Fabricación de otros productos químicos n.c.p.	1	5	4	1	1.3	4.0	9.3	1.2
3610 Fabricación de muebles	1	1	1	0	1.3	0.8	2.3	0.0
4520 Construcción de edificios completos, partes de edificios y obras de ingeniería civil	1	2	2	0	1.3	1.6	4.7	0.0
5040 Venta, mantenimiento y reparación de motocicletas y de sus partes, piezas y accesorios	1	2	1	1	1.3	1.6	2.3	1.2
5050 Venta al por menor de combustible para automotores	2	4	1	3	2.5	3.2	2.3	3.7
5211 Venta al por menor en almacenes no especializados con surtidos compuesto principalmente de alimentos, bebidas y tabaco	23	38	8	30	29.1	30.4	18.6	36.6
5220 Venta al por menor de alimentos, bebidas y tabaco en almacenes especializados	9	16	7	9	11.4	12.8	16.3	11.0
5232 Venta al por menor de productos textiles, prendas de vestir, calzado y artículos de cuero	2	3	1	2	2.5	2.4	2.3	2.4
5239 Venta al por menor de otros productos en almacenes especializados	3	3	2	1	3.8	2.4	4.7	1.2
5240 Venta al por menor en almacenes de artículos usados	1	1	0	1	1.3	0.8	0.0	1.2
5260 Reparación de efectos personales y enseres domésticos	3	3	1	2	3.8	2.4	2.3	2.4
5520 Restaurantes, bares y cantinas	6	8	0	8	7.6	6.4	0.0	9.8
7130 Alquiler de efectos personales y enseres domésticos n.c.p.	1	1	0	1	1.3	0.8	0.0	1.2
8010 Enseñanza primaria	1	1	0	1	1.3	0.8	0.0	1.2
8520 Actividades veterinarias	1	1	1	0	1.3	0.8	2.3	0.0
9111 Actividades de organizaciones empresariales y de empleadores	1	3	2	1	1.3	2.4	4.7	1.2

Cuadro XV-CH. Número de Establecimientos y Personal Ocupado del Municipio de El Viejo, según Gran División CIU, Grupo y Clase

Gran División CIU, Grupo y Clase	Número de Establecimientos	Personal Ocupado			Participación %	Participación %		
		Total	Hombres	Mujeres		Total	Hombres	Mujeres
Total	1 959	12 517	6 895	5 622	100.0	100.0	100.0	100.0
0140 Actividades de servicios agrícolas y ganaderos, excepto las actividades veterinarias	4	17	16	1	0.2	0.1	0.2	0.0
0502 Acuicultura; Actividades de servicios relacionadas con la acuicultura	1	17	16	1	0.1	0.1	0.2	0.0
1511 Producción, procesamiento y conservación de carne y productos cárnicos	7	15	5	10	0.4	0.1	0.1	0.2
1520 Elaboración de productos lácteos	1	1	0	1	0.1	0.0	0.0	0.0
1531 Elaboración de productos de molinería	21	35	21	14	1.1	0.3	0.3	0.2
1541 Elaboración de productos de panadería	201	419	64	355	10.3	3.3	0.9	6.3
1542 Elaboración de azúcar	1	2 875	2 335	540	0.1	23.0	33.9	9.6
1543 Elaboración de cacao y chocolate y de productos de confitería	19	28	1	27	1.0	0.2	0.0	0.5
1549 Elaboración de otros productos alimenticios n.c.p.	6	9	0	9	0.3	0.1	0.0	0.2
1554 Elaboración de bebidas no alcohólicas; producción de aguas minerales	2	14	12	2	0.1	0.1	0.2	0.0
1600 Elaboración de productos de tabaco	1	1	0	1	0.1	0.0	0.0	0.0
1721 Fabricación de artículos confeccionados de materiales textiles, excepto prendas de vestir	1	1	0	1	0.1	0.0	0.0	0.0
1810 Fabricación de prendas de vestir, excepto prendas de piel	53	65	14	51	2.7	0.5	0.2	0.9
1912 Fabricación de maletas, bolsos de mano y artículos similares, y de artículos de talabartería y guarnicionería	3	3	1	2	0.2	0.0	0.0	0.0
2022 Fabricación de partes y piezas de carpintería para edificios y construcciones	14	26	25	1	0.7	0.2	0.4	0.0
2029 Fabricación de otros productos de madera; fabricación de artículos de corcho, paja y materiales trenzables	2	8	5	3	0.1	0.1	0.1	0.1
2221 Actividades de impresión	2	6	6	0	0.1	0.0	0.1	0.0
2695 Fabricación de artículos de hormigón, cemento y yeso	12	48	46	2	0.6	0.4	0.7	0.0
2710 Industrias básicas de hierro y acero	1	1	0	1	0.1	0.0	0.0	0.0
2811 Fabricación de productos metálicos para uso estructural	8	19	19	0	0.4	0.2	0.3	0.0

Cuadro XV-CH. Número de Establecimientos y Personal Ocupado del Municipio de El Viejo, según Gran División CIU, Grupo y Clase

Gran División CIU, Grupo y Clase	Número de Establecimientos	Personal Ocupado			Participación %	Participación %		
		Total	Hombres	Mujeres		Total	Hombres	Mujeres
2892 Tratamiento y revestimiento de metales; obras de ingeniería mecánica en general.	1	1	1	0	0.1	0.0	0.0	0.0
2893 Fabricación de artículos de cuchillería, herramientas de mano y artículos de ferretería	1	2	2	0	0.1	0.0	0.0	0.0
2921 Fabricación de maquinaria agropecuaria y forestal	1	4	4	0	0.1	0.0	0.1	0.0
3430 Fabricación de partes, piezas y accesorios para vehículos automotores y sus motores	1	2	2	0	0.1	0.0	0.0	0.0
3511 Construcción y reparación de barcos	1	13	13	0	0.1	0.1	0.2	0.0
3610 Fabricación de muebles	22	43	41	2	1.1	0.3	0.6	0.0
3691 Fabricación de joyas y artículos conexos	1	3	2	1	0.1	0.0	0.0	0.0
3693 Fabricación de artículos de deporte	1	2	2	0	0.1	0.0	0.0	0.0
3694 Fabricación de juegos y juguetes	2	3	1	2	0.1	0.0	0.0	0.0
3699 Otras industrias manufactureras n.c.p.	1	1	0	1	0.1	0.0	0.0	0.0
4010 Generación, captación y distribución de energía eléctrica	1	2 875	2 335	540	0.1	23.0	33.9	9.6
4520 Construcción de edificios completos, partes de edificios y obras de ingeniería civil	1	7	6	1	0.1	0.1	0.1	0.0
5020 Mantenimiento y reparación de vehículos automotores	53	2 630	612	2 018	2.7	21.0	8.9	35.9
5030 Venta de partes, piezas y accesorios de vehículos automotores	4	11	9	2	0.2	0.1	0.1	0.0
5040 Venta, mantenimiento y reparación de motocicletas y de sus partes, piezas y accesorios	12	35	31	4	0.6	0.3	0.4	0.1
5050 Venta al por menor de combustible para automotores	8	24	17	7	0.4	0.2	0.2	0.1
5110 Venta al por mayor a cambio de una retribución o por contrata	2	6	3	3	0.1	0.0	0.0	0.1
5121 Venta al por mayor de materias primas agropecuarias y de animales vivos	3	15	9	6	0.2	0.1	0.1	0.1
5122 Venta al por mayor de alimentos, bebidas y tabaco	27	490	262	228	1.4	3.9	3.8	4.1
5143 Venta al por mayor de materiales de Construc., artículos de ferretería y equipo y materiales de fontanería y calefacción	1	5	3	2	0.1	0.0	0.0	0.0
5149 Venta al por mayor de otros productos intermedios, desperdicios y desechos	5	12	10	2	0.3	0.1	0.1	0.0

Cuadro XV-CH. Número de Establecimientos y Personal Ocupado del Municipio de El Viejo, según Gran División CIU, Grupo y Clase

Gran División CIU, Grupo y Clase	Número de Establecimientos	Personal Ocupado			Participación %	Participación %		
		Total	Hombres	Mujeres		Total	Hombres	Mujeres
5211 Venta al por menor en almacenes no especializados con surtidos compuesto principalmente de alimentos, bebidas y tabaco	580	954	236	718	29.6	7.6	3.4	12.8
5219 Venta al por menor de otros productos en almacenes no especializados	25	44	8	36	1.3	0.4	0.1	0.6
5220 Venta al por menor de alimentos, bebidas y tabaco en almacenes especializados	139	197	42	155	7.1	1.6	0.6	2.8
5231 Venta al por menor de productos farmacéuticos y medicinales, cosméticos y artículos de tocador	25	51	15	36	1.3	0.4	0.2	0.6
5232 Venta al por menor de productos textiles, prendas de vestir, calzado y artículos de cuero	49	76	13	63	2.5	0.6	0.2	1.1
5233 Venta al por menor de aparatos, artículos y equipo de uso doméstico	2	9	5	4	0.1	0.1	0.1	0.1
5234 Venta al por menor de artículos de ferretería, pinturas y productos de vidrio	9	28	20	8	0.5	0.2	0.3	0.1
5239 Venta al por menor de otros productos en almacenes especializados	46	85	34	51	2.3	0.7	0.5	0.9
5240 Venta al por menor en almacenes de artículos usados	18	21	1	20	0.9	0.2	0.0	0.4
5260 Reparación de efectos personales y enseres domésticos	121	160	104	56	6.2	1.3	1.5	1.0
5510 Hoteles; campamentos y otros tipos de hospedaje temporal	7	21	13	8	0.4	0.2	0.2	0.1
5520 Restaurantes, bares y cantinas	239	458	86	372	12.2	3.7	1.2	6.6
6021 Transporte regular de pasajeros	1	13	13	0	0.1	0.1	0.2	0.0
6022 Transporte no regular de pasajeros	3	57	47	10	0.2	0.5	0.7	0.2
6023 Transporte de carga por carretera	4	9	9	0	0.2	0.1	0.1	0.0
6303 Otras actividades de transporte complementarias	1	2	2	0	0.1	0.0	0.0	0.0
6412 Actividades de correo distintas de las actividades postales nacionales	1	2	1	1	0.1	0.0	0.0	0.0
6420 Telecomunicaciones	6	12	7	5	0.3	0.1	0.1	0.1
6519 Otros tipos de intermediación monetaria	1	8	6	2	0.1	0.1	0.1	0.0
6592 Otros tipos de crédito	3	20	13	7	0.2	0.2	0.2	0.1
7010 Actividades inmobiliarias realizadas con bienes propios o arrendados	1	1	0	1	0.1	0.0	0.0	0.0
7122 Alquiler de maquinaria y equipo de Construcción e Ingeniería civil	2	5	2	3	0.1	0.0	0.0	0.1

Cuadro XV-CH. Número de Establecimientos y Personal Ocupado del Municipio de El Viejo, según Gran División CIU, Grupo y Clase

Gran División CIU, Grupo y Clase	Número de Establecimientos	Personal Ocupado			Participación %	Participación %		
		Total	Hombres	Mujeres		Total	Hombres	Mujeres
7130 Alquiler de efectos personales y enseres domésticos n.c.p.	17	22	11	11	0.9	0.2	0.2	0.2
7230 Procesamiento de datos	11	21	13	8	0.6	0.2	0.2	0.1
7290 Otras actividades de informática n.c.p.	1	1	1	0	0.1	0.0	0.0	0.0
7411 Actividades jurídicas	8	10	9	1	0.4	0.1	0.1	0.0
7412 Actividades de contabilidad, teneduría de libros, auditoría y asesoramiento en materia de impuestos	2	4	3	1	0.1	0.0	0.0	0.0
7414 Actividades de asesoramiento empresarial y en materia de gestión	1	12	9	3	0.1	0.1	0.1	0.1
7421 Actividades de arquitectura e Ingeniería y actividades conexas de asesoramiento técnico	1	2	2	0	0.1	0.0	0.0	0.0
7430 Publicidad	3	8	8	0	0.2	0.1	0.1	0.0
7494 Actividades de fotografía	6	11	9	2	0.3	0.1	0.1	0.0
7499 Otras actividades empresariales n.c.p.	8	10	4	6	0.4	0.1	0.1	0.1
8010 Enseñanza primaria	10	87	20	67	0.5	0.7	0.3	1.2
8021 Enseñanza secundaria de formación general	5	40	14	26	0.3	0.3	0.2	0.5
8090 Enseñanza de adultos y otros tipos de enseñanza	5	20	7	13	0.3	0.2	0.1	0.2
8512 Actividades de médicos y odontólogos	12	38	16	22	0.6	0.3	0.2	0.4
8519 Otras actividades relacionadas con la salud humana	6	11	5	6	0.3	0.1	0.1	0.1
8520 Actividades veterinarias	1	1	1	0	0.1	0.0	0.0	0.0
9111 Actividades de organizaciones empresariales y de empleadores	3	28	22	6	0.2	0.2	0.3	0.1
9199 Actividades de otras asociaciones n.c.p.	4	19	8	11	0.2	0.2	0.1	0.2
9213 Actividades de radio y televisión	1	5	4	1	0.1	0.0	0.1	0.0
9214 Actividades teatrales, musicales y otras actividades artísticas	5	14	13	1	0.3	0.1	0.2	0.0
9219 Otras actividades de entretenimiento n.c.p.	11	50	41	9	0.6	0.4	0.6	0.2
9233 Actividades de jardines botánicos, zoológicos y de parques nacionales	1	8	8	0	0.1	0.1	0.1	0.0
9241 Actividades deportivas	2	3	1	2	0.1	0.0	0.0	0.0
9249 Otras actividades de esparcimiento	3	7	3	4	0.2	0.1	0.0	0.1
9302 Peluquerías y otros tratamientos de belleza	35	54	30	24	1.8	0.4	0.4	0.4
9309 Otras actividades de servicios n.c.p.	5	6	5	1	0.3	0.0	0.1	0.0

Cuadro XVI-CH. Número de Establecimientos y Personal Ocupado del Municipio de Puerto Morazán, según Gran División CIIU, Grupo y Clase

Gran División CIIU, Grupo y Clase	Número de Establecimientos	Personal Ocupado			Participación %	Participación %		
		Total	Hombres	Mujeres		Total	Hombres	Mujeres
Total	283	687	214	473	100.0	100.0	100.0	100.0
1511 Producción, procesamiento y conservación de carne y productos cárnicos	3	10	5	5	1.1	1.5	2.3	1.1
1531 Elaboración de productos de molinería	3	4	3	1	1.1	0.6	1.4	0.2
1541 Elaboración de productos de panadería	44	72	8	64	15.5	10.5	3.7	13.5
1543 Elaboración de cacao y chocolate y de productos de confitería	1	1	0	1	0.4	0.1	0.0	0.2
1723 Fabricación de cuerdas, cordeles, bramantes y redes	2	2	1	1	0.7	0.3	0.5	0.2
1729 Fabricación de otros productos textiles n.c.p.	1	1	0	1	0.4	0.1	0.0	0.2
1810 Fabricación de prendas de vestir, excepto prendas de piel	6	7	0	7	2.1	1.0	0.0	1.5
2695 Fabricación de artículos de hormigón, cemento y yeso	2	6	6	0	0.7	0.9	2.8	0.0
2811 Fabricación de productos metálicos para uso estructural	1	2	2	0	0.4	0.3	0.9	0.0
3610 Fabricación de muebles	4	9	9	0	1.4	1.3	4.2	0.0
3694 Fabricación de juegos y juguetes	1	3	0	3	0.4	0.4	0.0	0.6
5020 Mantenimiento y reparación de vehículos automotores	2	7	7	0	0.7	1.0	3.3	0.0
5122 Venta al por mayor de alimentos, bebidas y tabaco	13	253	86	167	4.6	36.8	40.2	35.3
5211 Venta al por menor en almacenes no especializados con surtidos compuesto principalmente de alimentos, bebidas y tabaco	89	145	39	106	31.4	21.1	18.2	22.4
5219 Venta al por menor de otros productos en almacenes no especializados	3	3	1	2	1.1	0.4	0.5	0.4
5220 Venta al por menor de alimentos, bebidas y tabaco en almacenes especializados	21	31	10	21	7.4	4.5	4.7	4.4
5231 Venta al por menor de productos farmacéuticos y medicinales, cosméticos y artículos de tocador	3	3	1	2	1.1	0.4	0.5	0.4
5232 Venta al por menor de productos textiles, prendas de vestir, calzado y artículos de cuero	10	13	1	12	3.5	1.9	0.5	2.5
5239 Venta al por menor de otros productos en almacenes especializados	4	7	3	4	1.4	1.0	1.4	0.8
5240 Venta al por menor en almacenes de artículos usados	3	4	1	3	1.1	0.6	0.5	0.6
5260 Reparación de efectos personales y enseres domésticos	13	14	7	7	4.6	2.0	3.3	1.5

Cuadro XVI-CH. Número de Establecimientos y Personal Ocupado del Municipio de Puerto Morazán, según Gran División CIIU, Grupo y Clase

Gran División CIIU, Grupo y Clase	Número de Establecimientos	Personal Ocupado			Participación %	Participación %		
		Total	Hombres	Mujeres		Total	Hombres	Mujeres
5520 Restaurantes, bares y cantinas	40	70	10	60	14.1	10.2	4.7	12.7
6304 Actividades de agencias de viajes y organizadores de viajes; actividades de asistencia a turistas n.c.p.	1	1	1	0	0.4	0.1	0.5	0.0
7230 Procesamiento de datos	1	1	0	1	0.4	0.1	0.0	0.2
7411 Actividades jurídicas	1	1	0	1	0.4	0.1	0.0	0.2
7412 Actividades de contabilidad, teneduría de libros, auditoría y asesoramiento en materia de impuestos	1	1	1	0	0.4	0.1	0.5	0.0
7494 Actividades de fotografía	1	1	1	0	0.4	0.1	0.5	0.0
8090 Enseñanza de adultos y otros tipos de enseñanza	1	1	0	1	0.4	0.1	0.0	0.2
8519 Otras actividades relacionadas con la salud humana	1	2	0	2	0.4	0.3	0.0	0.4
9219 Otras actividades de entretenimiento n.c.p.	4	7	6	1	1.4	1.0	2.8	0.2
9302 Peluquerías y otros tratamientos de belleza	3	5	5	0	1.1	0.7	2.3	0.0

Cuadro XVII-CH. Número de Establecimientos y Personal Ocupado del Municipio de Somotillo, según Gran División CIIU, Grupo y Clase

Gran División CIIU, Grupo y Clase	Número de Establecimientos	Personal Ocupado			Participación %	Participación %		
		Total	Hombres	Mujeres		Total	Hombres	Mujeres
Total	897	1 844	663	1 181	100.0	100.0	100.0	100.0
0140 Actividades de servicios agrícolas y ganaderos, excepto las actividades veterinarias	1	2	1	1	0.1	0.1	0.2	0.1
1511 Producción, procesamiento y conservación de carne y productos cárnicos	5	11	6	5	0.6	0.6	0.9	0.4
1520 Elaboración de productos lácteos	2	4	0	4	0.2	0.2	0.0	0.3
1531 Elaboración de productos de molinería	12	21	15	6	1.3	1.1	2.3	0.5
1541 Elaboración de productos de panadería	133	227	17	210	14.8	12.3	2.6	17.8
1543 Elaboración de cacao y chocolate y de productos de confitería	7	10	0	10	0.8	0.5	0.0	0.8
1810 Fabricación de prendas de vestir, excepto prendas de piel	18	24	6	18	2.0	1.3	0.9	1.5
1912 Fabricación de maletas, bolsos de mano y artículos similares, y de artículos de talabartería y guarnicionería	2	4	4	0	0.2	0.2	0.6	0.0
1920 Fabricación de calzado	1	1	0	1	0.1	0.1	0.0	0.1
2022 Fabricación de partes y piezas de carpintería para edificios y construcciones	1	1	1	0	0.1	0.1	0.2	0.0
2029 Fabricación de otros productos de madera; fabricación de artículos de corcho, paja y materiales trenzables	1	1	1	0	0.1	0.1	0.2	0.0
2693 Fabricación de productos de arcilla y cerámica no refractarias para uso estructural	2	8	8	0	0.2	0.4	1.2	0.0
2695 Fabricación de artículos de hormigón, cemento y yeso	5	20	18	2	0.6	1.1	2.7	0.2
2811 Fabricación de productos metálicos para uso estructural	3	7	7	0	0.3	0.4	1.1	0.0
2893 Fabricación de artículos de cuchillería, herramientas de mano y artículos de ferretería	2	7	7	0	0.2	0.4	1.1	0.0
2899 fabricación de otros productos elaborados de metal n.c.p.	1	1	0	1	0.1	0.1	0.0	0.1
3311 Fabricación de equipo médico y quirúrgico y de aparatos ortopédicos	1	1	1	0	0.1	0.1	0.2	0.0
3610 Fabricación de muebles	9	21	15	6	1.0	1.1	2.3	0.5
3694 Fabricación de juegos y juguetes	1	1	0	1	0.1	0.1	0.0	0.1
5020 Mantenimiento y reparación de vehículos automotores	13	40	38	2	1.4	2.2	5.7	0.2
5030 Venta de partes, piezas y accesorios de vehículos automotores	3	8	5	3	0.3	0.4	0.8	0.3

Cuadro XVII-CH. Número de Establecimientos y Personal Ocupado del Municipio de Somotillo, según Gran División CIU, Grupo y Clase

Gran División CIU, Grupo y Clase	Número de Establecimientos	Personal Ocupado			Participación %	Participación %		
		Total	Hombres	Mujeres		Total	Hombres	Mujeres
5040 Venta, mantenimiento y reparación de motocicletas y de sus partes, piezas y accesorios	7	17	13	4	0.8	0.9	2.0	0.3
5050 Venta al por menor de combustible para automotores	3	11	10	1	0.3	0.6	1.5	0.1
5110 Venta al por mayor a cambio de una retribución o por contrata	1	3	2	1	0.1	0.2	0.3	0.1
5122 Venta al por mayor de alimentos, bebidas y tabaco	3	10	7	3	0.3	0.5	1.1	0.3
5211 Venta al por menor en almacenes no especializados con surtidos compuesto principalmente de alimentos, bebidas y tabaco	258	473	135	338	28.8	25.7	20.4	28.6
5219 Venta al por menor de otros productos en almacenes no especializados	17	38	9	29	1.9	2.1	1.4	2.5
5220 Venta al por menor de alimentos, bebidas y tabaco en almacenes especializados	50	89	38	51	5.6	4.8	5.7	4.3
5231 Venta al por menor de productos farmacéuticos y medicinales, cosméticos y artículos de tocador	16	30	14	16	1.8	1.6	2.1	1.4
5232 Venta al por menor de productos textiles, prendas de vestir, calzado y artículos de cuero	41	77	12	65	4.6	4.2	1.8	5.5
5233 Venta al por menor de aparatos, artículos y equipo de uso doméstico	3	11	3	8	0.3	0.6	0.5	0.7
5234 Venta al por menor de artículos de ferretería, pinturas y productos de vidrio	7	25	16	9	0.8	1.4	2.4	0.8
5239 Venta al por menor de otros productos en almacenes especializados	28	54	27	27	3.1	2.9	4.1	2.3
5240 Venta al por menor en almacenes de artículos usados	5	8	1	7	0.6	0.4	0.2	0.6
5260 Reparación de efectos personales y enseres domésticos	34	43	24	19	3.8	2.3	3.6	1.6
5510 Hoteles; campamentos y otros tipos de hospedaje temporal	7	20	9	11	0.8	1.1	1.4	0.9
5520 Restaurantes, bares y cantinas	105	221	39	182	11.7	12.0	5.9	15.4
6021 Transporte regular de pasajeros	2	20	19	1	0.2	1.1	2.9	0.1
6022 Transporte no regular de pasajeros	2	4	4	0	0.2	0.2	0.6	0.0
6412 Actividades de correo distintas de las actividades postales nacionales	2	4	2	2	0.2	0.2	0.3	0.2
6420 Telecomunicaciones	1	9	6	3	0.1	0.5	0.9	0.3
6592 Otros tipos de crédito	5	37	25	12	0.6	2.0	3.8	1.0
7130 Alquiler de efectos personales y enseres domésticos n.c.p.	10	15	9	6	1.1	0.8	1.4	0.5

Cuadro XVII-CH. Número de Establecimientos y Personal Ocupado del Municipio de Somotillo, según Gran División CIIU, Grupo y Clase

Gran División CIIU, Grupo y Clase	Número de Establecimientos	Personal Ocupado			Participación %	Participación %		
		Total	Hombres	Mujeres		Total	Hombres	Mujeres
7230 Procesamiento de datos	6	13	7	6	0.7	0.7	1.1	0.5
7411 Actividades jurídicas	4	6	2	4	0.4	0.3	0.3	0.3
7412 Actividades de contabilidad, teneduría de libros, auditoría y asesoramiento en materia de impuestos	1	2	1	1	0.1	0.1	0.2	0.1
7494 Actividades de fotografía	2	3	3	0	0.2	0.2	0.5	0.0
7499 Otras actividades empresariales n.c.p.	5	13	5	8	0.6	0.7	0.8	0.7
8010 Enseñanza primaria	4	39	7	32	0.4	2.1	1.1	2.7
8021 Enseñanza secundaria de formación general	2	34	13	21	0.2	1.8	2.0	1.8
8512 Actividades de médicos y odontólogos	10	16	7	9	1.1	0.9	1.1	0.8
8519 Otras actividades relacionadas con la salud humana	3	6	1	5	0.3	0.3	0.2	0.4
8532 Servicios sociales sin alojamiento	1	8	8	0	0.1	0.4	1.2	0.0
9111 Actividades de organizaciones empresariales y de empleadores	1	4	1	3	0.1	0.2	0.2	0.3
9199 Actividades de otras asociaciones n.c.p.	4	13	2	11	0.4	0.7	0.3	0.9
9213 Actividades de radio y televisión	2	11	8	3	0.2	0.6	1.2	0.3
9219 Otras actividades de entretenimiento n.c.p.	1	2	2	0	0.1	0.1	0.3	0.0
9231 Actividades de bibliotecas y archivos	1	4	1	3	0.1	0.2	0.2	0.3
9249 Otras actividades de esparcimiento	5	10	8	2	0.6	0.5	1.2	0.2
9302 Peluquerías y otros tratamientos de belleza	12	20	13	7	1.3	1.1	2.0	0.6
9309 Otras actividades de servicios n.c.p.	1	1	0	1	0.1	0.1	0.0	0.1
9999 N/R	2	0	0	0	0.2	0.0	0.0	0.0

Cuadro XVIII-CH. Número de Establecimientos y Personal Ocupado del Municipio de Villanueva, según Gran División CIIU, Grupo y Clase

Gran División CIIU, Grupo y Clase	Número de Establecimientos	Personal Ocupado			Participación %	Participación %		
		Total	Hombres	Mujeres		Total	Hombres	Mujeres
Total	487	879	326	553	100.0	100.0	100.0	100.0
1511 Producción, procesamiento y conservación de carne y productos cárnicos	1	2	1	1	0.2	0.2	0.3	0.2
1520 Elaboración de productos lácteos	2	3	0	3	0.4	0.3	0.0	0.5
1531 Elaboración de productos de molinería	8	17	9	8	1.6	1.9	2.8	1.4
1541 Elaboración de productos de panadería	85	137	1	136	17.5	15.6	0.3	24.6
1543 Elaboración de cacao y chocolate y de productos de confitería	5	6	0	6	1.0	0.7	0.0	1.1
1723 Fabricación de cuerdas, cordeles, bramantes y redes	1	1	1	0	0.2	0.1	0.3	0.0
1810 Fabricación de prendas de vestir, excepto prendas de piel	17	17	5	12	3.5	1.9	1.5	2.2
1912 Fabricación de maletas, bolsos de mano y artículos similares, y de artículos de talabartería y guarnicionería	2	4	4	0	0.4	0.5	1.2	0.0
2022 Fabricación de partes y piezas de carpintería para edificios y construcciones	2	4	4	0	0.4	0.5	1.2	0.0
2693 Fabricación de productos de arcilla y cerámica no refractarias para uso estructural	3	12	12	0	0.6	1.4	3.7	0.0
2695 Fabricación de artículos de hormigón, cemento y yeso	1	6	5	1	0.2	0.7	1.5	0.2
2811 Fabricación de productos metálicos para uso estructural	2	4	4	0	0.4	0.5	1.2	0.0
3610 Fabricación de muebles	3	5	5	0	0.6	0.6	1.5	0.0
3691 Fabricación de joyas y artículos conexos	1	1	1	0	0.2	0.1	0.3	0.0
4010 Generación, captación y distribución de energía eléctrica	1	3	3	0	0.2	0.3	0.9	0.0
5020 Mantenimiento y reparación de vehículos automotores	8	19	17	2	1.6	2.2	5.2	0.4
5040 Venta, mantenimiento y reparación de motocicletas y de sus partes, piezas y accesorios	3	7	7	0	0.6	0.8	2.1	0.0
5050 Venta al por menor de combustible para automotores	3	5	5	0	0.6	0.6	1.5	0.0
5122 Venta al por mayor de alimentos, bebidas y tabaco	30	65	52	13	6.2	7.4	16.0	2.4
5211 Venta al por menor en almacenes no especializados con surtidos compuesto principalmente de alimentos, bebidas y tabaco	111	190	41	149	22.8	21.6	12.6	26.9

Cuadro XVIII-CH. Número de Establecimientos y Personal Ocupado del Municipio de Villanueva, según Gran División CIIU, Grupo y Clase

Gran División CIIU, Grupo y Clase	Número de Establecimientos	Personal Ocupado			Participación %	Participación %		
		Total	Hombres	Mujeres		Total	Hombres	Mujeres
5219 Venta al por menor de otros productos en almacenes no especializados	2	3	0	3	0.4	0.3	0.0	0.5
5220 Venta al por menor de alimentos, bebidas y tabaco en almacenes especializados	83	147	85	62	17.0	16.7	26.1	11.2
5231 Venta al por menor de productos farmacéuticos y medicinales, cosméticos y artículos de tocador	6	12	2	10	1.2	1.4	0.6	1.8
5232 Venta al por menor de productos textiles, prendas de vestir, calzado y artículos de cuero	7	14	2	12	1.4	1.6	0.6	2.2
5234 Venta al por menor de artículos de ferretería, pinturas y productos de vidrio	2	5	3	2	0.4	0.6	0.9	0.4
5239 Venta al por menor de otros productos en almacenes especializados	8	12	3	9	1.6	1.4	0.9	1.6
5240 Venta al por menor en almacenes de artículos usados	2	3	1	2	0.4	0.3	0.3	0.4
5260 Reparación de efectos personales y enseres domésticos	16	16	6	10	3.3	1.8	1.8	1.8
5520 Restaurantes, bares y cantinas	43	87	12	75	8.8	9.9	3.7	13.6
6412 Actividades de correo distintas de las actividades postales nacionales	1	2	1	1	0.2	0.2	0.3	0.2
6592 Otros tipos de crédito	2	8	4	4	0.4	0.9	1.2	0.7
7130 Alquiler de efectos personales y enseres domésticos n.c.p.	2	2	2	0	0.4	0.2	0.6	0.0
7230 Procesamiento de datos	2	4	3	1	0.4	0.5	0.9	0.2
7411 Actividades jurídicas	2	2	2	0	0.4	0.2	0.6	0.0
8010 Enseñanza primaria	1	13	3	10	0.2	1.5	0.9	1.8
8021 Enseñanza secundaria de formación general	1	9	5	4	0.2	1.0	1.5	0.7
8512 Actividades de médicos y odontólogos	2	2	1	1	0.4	0.2	0.3	0.2
8532 Servicios sociales sin alojamiento	1	1	1	0	0.2	0.1	0.3	0.0
9199 Actividades de otras asociaciones n.c.p.	3	14	2	12	0.6	1.6	0.6	2.2
9219 Otras actividades de entretenimiento n.c.p.	5	7	6	1	1.0	0.8	1.8	0.2
9241 Actividades deportivas	1	2	2	0	0.2	0.2	0.6	0.0
9249 Otras actividades de esparcimiento	1	1	0	1	0.2	0.1	0.0	0.2
9302 Peluquerías y otros tratamientos de belleza	5	5	3	2	1.0	0.6	0.9	0.4

Cuadro XIX-CH. Número de Establecimientos y Personal Ocupado del Municipio de Chinandega, según Gran División CIU, Grupo y Clase

Gran División CIU, Grupo y Clase	Número de Establecimientos	Personal Ocupado			Participación %	Participación %		
		Total	Hombres	Mujeres		Total	Hombres	Mujeres
Total	7 596	18 053	7 599	10 454	100.0	100.0	100.0	100.0
122 Cría de otros animales; elaboración de productos animales n.c.p.	2	6	5	1	0.0	0.0	0.1	0.0
140 Actividades de servicios agrícolas y ganaderos, excepto las actividades veterinarias	7	349	276	73	0.1	1.9	3.6	0.7
200 Silvicultura, Extracción de madera y actividades de servicios conexas	1	5	3	2	0.0	0.0	0.0	0.0
1511 Producción, procesamiento y conservación de carne y productos cárnicos	5	9	4	5	0.1	0.0	0.1	0.0
1514 Elaboración de aceites y grasas de origen vegetal y animal	1	0	0	0	0.0	0.0	0.0	0.0
1520 Elaboración de productos lácteos	3	3	1	2	0.0	0.0	0.0	0.0
1531 Elaboración de productos de molinería	51	83	55	28	0.7	0.5	0.7	0.3
1533 Elaboración de alimentos preparados para animales	1	9	9	0	0.0	0.0	0.1	0.0
1541 Elaboración de productos de panadería	614	1 260	282	978	8.1	7.0	3.7	9.4
1543 Elaboración de cacao y chocolate y de productos de confitería	23	45	8	37	0.3	0.2	0.1	0.4
1549 Elaboración de otros productos alimenticios n.c.p.	10	16	2	14	0.1	0.1	0.0	0.1
1554 Elaboración de bebidas no alcohólicas; producción de aguas minerales	2	6	5	1	0.0	0.0	0.1	0.0
1721 Fabricación de artículos confeccionados de materiales textiles, excepto prendas de vestir	17	70	33	37	0.2	0.4	0.4	0.4
1723 Fabricación de cuerdas, cordeles, bramantes y redes	1	8	7	1	0.0	0.0	0.1	0.0
1729 Fabricación de otros productos textiles n.c.p.	5	8	1	7	0.1	0.0	0.0	0.1
1810 Fabricación de prendas de vestir, excepto prendas de piel	143	206	56	150	1.9	1.1	0.7	1.4
1912 Fabricación de maletas, bolsos de mano y artículos similares, y de artículos de talabartería y guarnicionería	4	21	16	5	0.1	0.1	0.2	0.0
1920 Fabricación de calzado	2	8	8	0	0.0	0.0	0.1	0.0
2010 Aserrado y acepilladura de madera	1	10	10	0	0.0	0.1	0.1	0.0
2022 Fabricación de partes y piezas de carpintería para edificios y construcciones	14	72	69	3	0.2	0.4	0.9	0.0

Cuadro XIX-CH. Número de Establecimientos y Personal Ocupado del Municipio de Chinandega, según Gran División CIIU, Grupo y Clase

Gran División CIIU, Grupo y Clase	Número de Establecimientos	Personal Ocupado			Participación %	Participación %		
		Total	Hombres	Mujeres		Total	Hombres	Mujeres
2029 Fabricación de otros productos de madera; fabricación de artículos de corcho, paja y materiales trenzables	5	14	12	2	0.1	0.1	0.2	0.0
2102 Fabricación de papel y cartón ondulado y de envases de papel y cartón	1	3	2	1	0.0	0.0	0.0	0.0
2213 Edición de grabaciones	1	1	1	0	0.0	0.0	0.0	0.0
2219 Otras actividades de edición	1	2	2	0	0.0	0.0	0.0	0.0
2221 Actividades de impresión	4	27	21	6	0.1	0.1	0.3	0.1
2222 Actividades de servicios relacionadas con la impresión	3	5	4	1	0.0	0.0	0.1	0.0
2421 Fabricación de plaguicidas y otros productos químicos de uso agropecuario	1	50	20	30	0.0	0.3	0.3	0.3
2424 Fabricación de jabones y detergentes, preparados para limpiar y pulir, perfumes y preparados de tocador	2	4	1	3	0.0	0.0	0.0	0.0
2429 Fabricación de otros productos químicos n.c.p.	2	5	5	0	0.0	0.0	0.1	0.0
2520 Fabricación de productos de plástico	2	7	4	3	0.0	0.0	0.1	0.0
2610 Fabricación de vidrio y productos de vidrio	2	5	4	1	0.0	0.0	0.1	0.0
2695 Fabricación de artículos de hormigón, cemento y yeso	28	91	83	8	0.4	0.5	1.1	0.1
2696 Corte, tallado y acabado de la piedra	3	10	9	1	0.0	0.1	0.1	0.0
2811 Fabricación de productos metálicos para uso estructural	41	82	79	3	0.5	0.5	1.0	0.0
2892 Tratamiento y revestimiento de metales; obras de ingeniería mecánica en general.	6	17	16	1	0.1	0.1	0.2	0.0
2893 Fabricación de artículos de cuchillería, herramientas de mano y artículos de ferretería	4	16	15	1	0.1	0.1	0.2	0.0
2899 fabricación de otros productos elaborados de metal n.c.p.	13	59	58	1	0.2	0.3	0.8	0.0
2912 Fabricación de bombas, compresores, grifos y válvulas	3	11	11	0	0.0	0.1	0.1	0.0
2913 Fabricación de cojinetes, engranajes, trenes de engranajes y piezas de transmisión	1	3	3	0	0.0	0.0	0.0	0.0
2921 Fabricación de maquinaria agropecuaria y forestal	5	23	22	1	0.1	0.1	0.3	0.0
3190 Fabricación de otros tipos de equipo eléctrico n.c.p.	1	2	2	0	0.0	0.0	0.0	0.0

Cuadro XIX-CH. Número de Establecimientos y Personal Ocupado del Municipio de Chinandega, según Gran División CIIU, Grupo y Clase

Gran División CIIU, Grupo y Clase	Número de Establecimientos	Personal Ocupado			Participación %	Participación %		
		Total	Hombres	Mujeres		Total	Hombres	Mujeres
3230 Fabricación de receptores de radio y televisión, aparatos de grabación y reproducción de sonido y vídeo, y Prod. conexos	1	1	1	0	0.0	0.0	0.0	0.0
3311 Fabricación de equipo médico y quirúrgico y de aparatos ortopédicos	3	4	4	0	0.0	0.0	0.1	0.0
3320 Fabricación de instrumentos de óptica y equipo fotográfico	4	12	1	11	0.1	0.1	0.0	0.1
3430 Fabricación de partes, piezas y accesorios para vehículos automotores y sus motores	18	85	81	4	0.2	0.5	1.1	0.0
3610 Fabricación de muebles	55	142	120	22	0.7	0.8	1.6	0.2
3691 Fabricación de joyas y artículos conexos	33	61	52	9	0.4	0.3	0.7	0.1
3694 Fabricación de juegos y juguetes	27	72	13	59	0.4	0.4	0.2	0.6
3699 Otras industrias manufactureras n.c.p.	9	12	7	5	0.1	0.1	0.1	0.0
4010 Generación, captación y distribución de energía eléctrica	2	36	18	18	0.0	0.2	0.2	0.2
4100 Captación, depuración y distribución de agua	2	13	12	1	0.0	0.1	0.2	0.0
4520 Construcción de edificios completos, partes de edificios y obras de ingeniería civil	11	81	71	10	0.1	0.4	0.9	0.1
4530 Acondicionamiento de edificios y viviendas	1	2	1	1	0.0	0.0	0.0	0.0
5010 Venta de vehículos automotores	2	19	14	5	0.0	0.1	0.2	0.0
5020 Mantenimiento y reparación de vehículos automotores	211	591	571	20	2.8	3.3	7.5	0.2
5030 Venta de partes, piezas y accesorios de vehículos automotores	36	114	75	39	0.5	0.6	1.0	0.4
5040 Venta, mantenimiento y reparación de motocicletas y de sus partes, piezas y accesorios	28	73	58	15	0.4	0.4	0.8	0.1
5050 Venta al por menor de combustible para automotores	27	119	72	47	0.4	0.7	0.9	0.4
5110 Venta al por mayor a cambio de una retribución o por contrata	5	47	40	7	0.1	0.3	0.5	0.1
5121 Venta al por mayor de materias primas agropecuarias y de animales vivos	4	30	22	8	0.1	0.2	0.3	0.1
5122 Venta al por mayor de alimentos, bebidas y tabaco	67	244	155	89	0.9	1.4	2.0	0.9
5131 Venta al por mayor de productos textiles, prendas de vestir y calzado	5	16	7	9	0.1	0.1	0.1	0.1
5139 Venta al por mayor de otros enseres domésticos	13	44	22	22	0.2	0.2	0.3	0.2

Cuadro XIX-CH. Número de Establecimientos y Personal Ocupado del Municipio de Chinandega, según Gran División CIIU, Grupo y Clase

Gran División CIIU, Grupo y Clase	Número de Establecimientos	Personal Ocupado			Participación %	Participación %		
		Total	Hombres	Mujeres		Total	Hombres	Mujeres
5143 Venta al por mayor de materiales de Construc., artículos de ferretería y equipo y materiales de fontanería y calefacción	3	18	17	1	0.0	0.1	0.2	0.0
5149 Venta al por mayor de otros productos intermedios, desperdicios y desechos	16	52	46	6	0.2	0.3	0.6	0.1
5159 Venta al por mayor de otros equipos, maquinaria y suministros	1	3	2	1	0.0	0.0	0.0	0.0
5190 Venta al por mayor de otros productos	5	15	8	7	0.1	0.1	0.1	0.1
5211 Venta al por menor en almacenes no especializados con surtidos compuesto principalmente de alimentos, bebidas y tabaco	1812	3 192	793	2 399	23.9	17.7	10.4	22.9
5219 Venta al por menor de otros productos en almacenes no especializados	166	376	94	282	2.2	2.1	1.2	2.7
5220 Venta al por menor de alimentos, bebidas y tabaco en almacenes especializados	508	795	230	565	6.7	4.4	3.0	5.4
5231 Venta al por menor de productos farmacéuticos y medicinales, cosméticos y artículos de tocador	148	354	135	219	1.9	2.0	1.8	2.1
5232 Venta al por menor de productos textiles, prendas de vestir, calzado y artículos de cuero	427	943	217	726	5.6	5.2	2.9	6.9
5233 Venta al por menor de aparatos, artículos y equipo de uso doméstico	55	190	124	66	0.7	1.1	1.6	0.6
5234 Venta al por menor de artículos de ferretería, pinturas y productos de vidrio	98	322	193	129	1.3	1.8	2.5	1.2
5239 Venta al por menor de otros productos en almacenes especializados	352	765	366	399	4.6	4.2	4.8	3.8
5240 Venta al por menor en almacenes de artículos usados	113	222	67	155	1.5	1.2	0.9	1.5
5260 Reparación de efectos personales y enseres domésticos	374	513	333	180	4.9	2.8	4.4	1.7
5510 Hoteles; campamentos y otros tipos de hospedaje temporal	43	153	70	83	0.6	0.8	0.9	0.8
5520 Restaurantes, bares y cantinas	956	2 073	448	1 625	12.6	11.5	5.9	15.5
6021 Transporte regular de pasajeros	7	28	17	11	0.1	0.2	0.2	0.1
6022 Transporte no regular de pasajeros	10	44	32	12	0.1	0.2	0.4	0.1
6023 Transporte de carga por carretera	8	43	38	5	0.1	0.2	0.5	0.0
6303 Otras actividades de transporte complementarias	19	30	26	4	0.3	0.2	0.3	0.0

Cuadro XIX-CH. Número de Establecimientos y Personal Ocupado del Municipio de Chinandega, según Gran División CIIU, Grupo y Clase

Gran División CIIU, Grupo y Clase	Número de Establecimientos	Personal Ocupado			Participación %	Participación %		
		Total	Hombres	Mujeres		Total	Hombres	Mujeres
6304 Actividades de agencias de viajes y organizadores de viajes; actividades de asistencia a turistas n.c.p.	2	7	3	4	0.0	0.0	0.0	0.0
6309 Actividades de otras agencias de transporte	1	6	4	2	0.0	0.0	0.1	0.0
6412 Actividades de correo distintas de las actividades postales nacionales	7	20	10	10	0.1	0.1	0.1	0.1
6420 Telecomunicaciones	20	105	47	58	0.3	0.6	0.6	0.6
6592 Otros tipos de crédito	21	133	71	62	0.3	0.7	0.9	0.6
6599 Otros tipos de intermediación financiera n.c.p.	1	5	4	1	0.0	0.0	0.1	0.0
6603 Planes de seguros generales	2	2	0	2	0.0	0.0	0.0	0.0
6720 Actividades auxiliares de la financiación de planes de seguros y de pensiones	2	9	6	3	0.0	0.0	0.1	0.0
7010 Actividades inmobiliarias realizadas con bienes propios o arrendados	7	20	4	16	0.1	0.1	0.1	0.2
7111 Alquiler de equipo de transporte por vía terrestre	2	2	1	1	0.0	0.0	0.0	0.0
7122 Alquiler de maquinaria y equipo de Construcción e Ingeniería civil	3	35	33	2	0.0	0.2	0.4	0.0
7130 Alquiler de efectos personales y enseres domésticos n.c.p.	48	76	48	28	0.6	0.4	0.6	0.3
7230 Procesamiento de datos	55	109	63	46	0.7	0.6	0.8	0.4
7250 Mantenimiento y reparación de maquinaria de oficina, contabilidad e informática	10	20	16	4	0.1	0.1	0.2	0.0
7411 Actividades jurídicas	92	193	103	90	1.2	1.1	1.4	0.9
7412 Actividades de contabilidad, teneduría de libros, auditoría y asesoramiento en materia de impuestos	2	4	2	2	0.0	0.0	0.0	0.0
7414 Actividades de asesoramiento empresarial y en materia de gestión	2	8	7	1	0.0	0.0	0.1	0.0
7421 Actividades de arquitectura e Ingeniería y actividades conexas de asesoramiento técnico	7	20	18	2	0.1	0.1	0.2	0.0
7430 Publicidad	14	38	38	0	0.2	0.2	0.5	0.0
7492 Actividades de investigación y seguridad	5	166	161	5	0.1	0.9	2.1	0.0
7493 Actividades de limpieza de edificios	1	14	13	1	0.0	0.1	0.2	0.0
7494 Actividades de fotografía	18	38	33	5	0.2	0.2	0.4	0.0
7499 Otras actividades empresariales n.c.p.	28	61	33	28	0.4	0.3	0.4	0.3

Cuadro XIX-CH. Número de Establecimientos y Personal Ocupado del Municipio de Chinandega, según Gran División CIIU, Grupo y Clase

Gran División CIIU, Grupo y Clase	Número de Establecimientos	Personal Ocupado			Participación %	Participación %		
		Total	Hombres	Mujeres		Total	Hombres	Mujeres
8010 Enseñanza primaria	23	218	51	167	0.3	1.2	0.7	1.6
8021 Enseñanza secundaria de formación general	10	261	112	149	0.1	1.4	1.5	1.4
8030 Enseñanza superior	7	104	48	56	0.1	0.6	0.6	0.5
8090 Enseñanza de adultos y otros tipos de enseñanza	23	119	50	69	0.3	0.7	0.7	0.7
8512 Actividades de médicos y odontólogos	128	740	209	531	1.7	4.1	2.8	5.1
8519 Otras actividades relacionadas con la salud humana	35	72	29	43	0.5	0.4	0.4	0.4
8520 Actividades veterinarias	1	1	1	0	0.0	0.0	0.0	0.0
8531 Servicios sociales con alojamiento	3	66	19	47	0.0	0.4	0.3	0.4
8532 Servicios sociales sin alojamiento	12	104	89	15	0.2	0.6	1.2	0.1
9000 Eliminación de desperdicios y aguas residuales, saneamiento y actividades similares	1	4	3	1	0.0	0.0	0.0	0.0
9111 Actividades de organizaciones empresariales y de empleadores	6	33	18	15	0.1	0.2	0.2	0.1
9120 Actividades de sindicatos	1	4	3	1	0.0	0.0	0.0	0.0
9199 Actividades de otras asociaciones n.c.p.	13	92	36	56	0.2	0.5	0.5	0.5
9213 Actividades de radio y televisión	12	76	52	24	0.2	0.4	0.7	0.2
9214 Actividades teatrales, musicales y otras actividades artísticas	2	7	7	0	0.0	0.0	0.1	0.0
9219 Otras actividades de entretenimiento n.c.p.	10	48	35	13	0.1	0.3	0.5	0.1
9241 Actividades deportivas	32	61	44	17	0.4	0.3	0.6	0.2
9249 Otras actividades de esparcimiento	28	63	32	31	0.4	0.3	0.4	0.3
9301 Lavado y limpieza de prendas de tela y de piel, incluso la limpieza en seco	2	3	0	3	0.0	0.0	0.0	0.0
9302 Peluquerías y otros tratamientos de belleza	161	271	128	143	2.1	1.5	1.7	1.4
9303 Pompas fúnebres y actividades conexas	2	16	10	6	0.0	0.1	0.1	0.1
9309 Otras actividades de servicios n.c.p.	11	19	8	11	0.1	0.1	0.1	0.1
9999 N/R	2	0	0	0	0.0	0.0	0.0	0.0

Cuadro XX-CH. Número de Establecimientos y Personal Ocupado del Municipio de El Realejo, según Gran División CIIU, Grupo y Clase

Gran División CIIU, Grupo y Clase	Número de Establecimientos	Personal Ocupado			Participación %	Participación %		
		Total	Hombres	Mujeres		Total	Hombres	Mujeres
Total	101	131	26	105	100.0	100.0	100.0	100.0
1541 Elaboración de productos de panadería	7	7	0	7	6.9	5.3	0.0	6.7
5020 Mantenimiento y reparación de vehículos automotores	1	1	1	0	1.0	0.8	3.8	0.0
5211 Venta al por menor en almacenes no especializados con surtidos compuesto principalmente de alimentos, bebidas y tabaco	56	69	10	59	55.4	52.7	38.5	56.2
5220 Venta al por menor de alimentos, bebidas y tabaco en almacenes especializados	4	6	1	5	4.0	4.6	3.8	4.8
5231 Venta al por menor de productos farmacéuticos y medicinales, cosméticos y artículos de tocador	1	2	1	1	1.0	1.5	3.8	1.0
5232 Venta al por menor de productos textiles, prendas de vestir, calzado y artículos de cuero	3	4	0	4	3.0	3.1	0.0	3.8
5239 Venta al por menor de otros productos en almacenes especializados	1	1	0	1	1.0	0.8	0.0	1.0
5260 Reparación de efectos personales y enseres domésticos	5	5	3	2	5.0	3.8	11.5	1.9
5520 Restaurantes, bares y cantinas	14	25	4	21	13.9	19.1	15.4	20.0
6420 Telecomunicaciones	1	1	1	0	1.0	0.8	3.8	0.0
7130 Alquiler de efectos personales y enseres domésticos n.c.p.	2	3	0	3	2.0	2.3	0.0	2.9
8010 Enseñanza primaria	1	1	0	1	1.0	0.8	0.0	1.0
9219 Otras actividades de entretenimiento n.c.p.	3	4	4	0	3.0	3.1	15.4	0.0
9302 Peluquerías y otros tratamientos de belleza	2	2	1	1	2.0	1.5	3.8	1.0

Cuadro XXI-CH. Número de Establecimientos y Personal Ocupado del Municipio de Corinto, según Gran División CIIU, Grupo y Clase

Gran División CIIU, Grupo y Clase	Número de Establecimientos	Personal Ocupado			Participación %	Participación %		
		Total	Hombres	Mujeres		Total	Hombres	Mujeres
Total	1 108	2 092	664	1 428	100.0	100.0	100.0	100.0
0501 Pesca	17	29	24	5	1.5	1.4	3.6	0.4
0502 Acuicultura; Actividades de servicios relacionadas con la acuicultura	2	2	1	1	0.2	0.1	0.2	0.1
1511 Producción, procesamiento y conservación de carne y productos cárnicos	2	6	0	6	0.2	0.3	0.0	0.4
1531 Elaboración de productos de molinería	7	9	3	6	0.6	0.4	0.5	0.4
1541 Elaboración de productos de panadería	62	108	12	96	5.6	5.2	1.8	6.7
1543 Elaboración de cacao y chocolate y de productos de confitería	1	1	0	1	0.1	0.0	0.0	0.1
1549 Elaboración de otros productos alimenticios n.c.p.	1	1	0	1	0.1	0.0	0.0	0.1
1721 Fabricación de artículos confeccionados de materiales textiles, excepto prendas de vestir	1	5	0	5	0.1	0.2	0.0	0.4
1729 Fabricación de otros productos textiles n.c.p.	1	3	0	3	0.1	0.1	0.0	0.2
1810 Fabricación de prendas de vestir, excepto prendas de piel	28	34	2	32	2.5	1.6	0.3	2.2
2412 Fabricación de abonos y compuestos de nitrógeno	1	0	0	0	0.1	0.0	0.0	0.0
2811 Fabricación de productos metálicos para uso estructural	6	6	6	0	0.5	0.3	0.9	0.0
3511 Construcción y reparación de barcos	1	1	1	0	0.1	0.0	0.2	0.0
3610 Fabricación de muebles	2	2	2	0	0.2	0.1	0.3	0.0
3691 Fabricación de joyas y artículos conexos	1	1	1	0	0.1	0.0	0.2	0.0
3694 Fabricación de juegos y juguetes	5	19	10	9	0.5	0.9	1.5	0.6
3699 Otras industrias manufactureras n.c.p.	1	1	0	1	0.1	0.0	0.0	0.1
4010 Generación, captación y distribución de energía eléctrica	1	0	0	0	0.1	0.0	0.0	0.0
5020 Mantenimiento y reparación de vehículos automotores	17	21	19	2	1.5	1.0	2.9	0.1
5030 Venta de partes, piezas y accesorios de vehículos automotores	1	1	1	0	0.1	0.0	0.2	0.0
5040 Venta, mantenimiento y reparación de motocicletas y de sus partes, piezas y accesorios	1	1	1	0	0.1	0.0	0.2	0.0

Cuadro XXI-CH. Número de Establecimientos y Personal Ocupado del Municipio de Corinto, según Gran División CIU, Grupo y Clase

Gran División CIU, Grupo y Clase	Número de Establecimientos	Personal Ocupado			Participación %	Participación %		
		Total	Hombres	Mujeres		Total	Hombres	Mujeres
5050 Venta al por menor de combustible para automotores	1	1	0	1	0.1	0.0	0.0	0.1
5110 Venta al por mayor a cambio de una retribución o por contrata	3	5	0	5	0.3	0.2	0.0	0.4
5122 Venta al por mayor de alimentos, bebidas y tabaco	3	11	10	1	0.3	0.5	1.5	0.1
5149 Venta al por mayor de otros productos intermedios, desperdicios y desechos	11	31	14	17	1.0	1.5	2.1	1.2
5159 Venta al por mayor de otros equipos, maquinaria y suministros	1	1	0	1	0.1	0.0	0.0	0.1
5190 Venta al por mayor de otros productos	3	5	2	3	0.3	0.2	0.3	0.2
5211 Venta al por menor en almacenes no especializados con surtidos compuesto principalmente de alimentos, bebidas y tabaco	289	620	174	446	26.1	29.6	26.2	31.2
5219 Venta al por menor de otros productos en almacenes no especializados	15	38	8	30	1.4	1.8	1.2	2.1
5220 Venta al por menor de alimentos, bebidas y tabaco en almacenes especializados	91	189	67	122	8.2	9.0	10.1	8.5
5231 Venta al por menor de productos farmacéuticos y medicinales, cosméticos y artículos de tocador	16	22	4	18	1.4	1.1	0.6	1.3
5232 Venta al por menor de productos textiles, prendas de vestir, calzado y artículos de cuero	28	46	6	40	2.5	2.2	0.9	2.8
5234 Venta al por menor de artículos de ferretería, pinturas y productos de vidrio	3	5	5	0	0.3	0.2	0.8	0.0
5239 Venta al por menor de otros productos en almacenes especializados	38	74	30	44	3.4	3.5	4.5	3.1
5240 Venta al por menor en almacenes de artículos usados	13	25	3	22	1.2	1.2	0.5	1.5
5260 Reparación de efectos personales y enseres domésticos	59	75	41	34	5.3	3.6	6.2	2.4
5510 Hoteles; campamentos y otros tipos de hospedaje temporal	11	12	4	8	1.0	0.6	0.6	0.6
5520 Restaurantes, bares y cantinas	210	453	87	366	19.0	21.7	13.1	25.6
6023 Transporte de carga por carretera	6	5	5	0	0.5	0.2	0.8	0.0
6301 Manipulación de la carga	4	0	0	0	0.4	0.0	0.0	0.0
6302 Almacenamiento y depósito	2	0	0	0	0.2	0.0	0.0	0.0

Cuadro XXI-CH. Número de Establecimientos y Personal Ocupado del Municipio de Corinto, según Gran División CIU, Grupo y Clase

Gran División CIU, Grupo y Clase	Número de Establecimientos	Personal Ocupado			Participación %	Participación %		
		Total	Hombres	Mujeres		Total	Hombres	Mujeres
6303 Otras actividades de transporte complementarias	9	11	9	2	0.8	0.5	1.4	0.1
6309 Actividades de otras agencias de transporte	17	1	1	0	1.5	0.0	0.2	0.0
6412 Actividades de correo distintas de las actividades postales nacionales	2	0	0	0	0.2	0.0	0.0	0.0
6420 Telecomunicaciones	2	1	0	1	0.2	0.0	0.0	0.1
6592 Otros tipos de crédito	1	0	0	0	0.1	0.0	0.0	0.0
7010 Actividades inmobiliarias realizadas con bienes propios o arrendados	2	2	1	1	0.2	0.1	0.2	0.1
7111 Alquiler de equipo de transporte por vía terrestre	1	1	1	0	0.1	0.0	0.2	0.0
7112 Alquiler de equipo de transporte por vía acuática	1	3	2	1	0.1	0.1	0.3	0.1
7130 Alquiler de efectos personales y enseres domésticos n.c.p.	8	22	14	8	0.7	1.1	2.1	0.6
7230 Procesamiento de datos	10	20	15	5	0.9	1.0	2.3	0.4
7411 Actividades jurídicas	11	12	6	6	1.0	0.6	0.9	0.4
7430 Publicidad	1	3	1	2	0.1	0.1	0.2	0.1
7491 Obtención y dotación de personal	1	1	1	0	0.1	0.0	0.2	0.0
7492 Actividades de investigación y seguridad	1	0	0	0	0.1	0.0	0.0	0.0
7494 Actividades de fotografía	2	4	3	1	0.2	0.2	0.5	0.1
7499 Otras actividades empresariales n.c.p.	5	5	2	3	0.5	0.2	0.3	0.2
8010 Enseñanza primaria	2	24	10	14	0.2	1.1	1.5	1.0
8021 Enseñanza secundaria de formación general	4	3	2	1	0.4	0.1	0.3	0.1
8022 Enseñanza secundaria de formación técnica y profesional	1	1	1	0	0.1	0.0	0.2	0.0
8090 Enseñanza de adultos y otros tipos de enseñanza	5	5	1	4	0.5	0.2	0.2	0.3
8512 Actividades de médicos y odontólogos	11	6	4	2	1.0	0.3	0.6	0.1
8519 Otras actividades relacionadas con la salud humana	3	2	1	1	0.3	0.1	0.2	0.1
8532 Servicios sociales sin alojamiento	1	2	2	0	0.1	0.1	0.3	0.0
9191 Actividades de organizaciones religiosas	1	24	6	18	0.1	1.1	0.9	1.3

Cuadro XXI-CH. Número de Establecimientos y Personal Ocupado del Municipio de Corinto, según Gran División CIU, Grupo y Clase

Gran División CIU, Grupo y Clase	Número de Establecimientos	Personal Ocupado			Participación %	Participación %		
		Total	Hombres	Mujeres		Total	Hombres	Mujeres
9214 Actividades teatrales, musicales y otras actividades artísticas	3	3	3	0	0.3	0.1	0.5	0.0
9219 Otras actividades de entretenimiento n.c.p.	8	32	20	12	0.7	1.5	3.0	0.8
9241 Actividades deportivas	2	4	2	2	0.2	0.2	0.3	0.1
9249 Otras actividades de esparcimiento	6	10	4	6	0.5	0.5	0.6	0.4
9302 Peluquerías y otros tratamientos de belleza	19	19	8	11	1.7	0.9	1.2	0.8
9309 Otras actividades de servicios n.c.p.	2	2	1	1	0.2	0.1	0.2	0.1

Cuadro XXII-CH. Número de Establecimientos y Personal Ocupado del Municipio de Chichigalpa, según Gran División CIIU, Grupo y Clase

Gran División CIIU, Grupo y Clase	Número de Establecimientos	Personal Ocupado			Participación %	Participación %		
		Total	Hombres	Mujeres		Total	Hombres	Mujeres
Total	2 197	4 179	1 571	2 608	100.0	100.0	100.0	100.0
0140 Actividades de servicios agrícolas y ganaderos, excepto las actividades veterinarias	2	6	6	0	0.1	0.1	0.4	0.0
1511 Producción, procesamiento y conservación de carne y productos cárnicos	9	23	4	19	0.4	0.6	0.3	0.7
1520 Elaboración de productos lácteos	3	5	1	4	0.1	0.1	0.1	0.2
1531 Elaboración de productos de molinería	16	25	13	12	0.7	0.6	0.8	0.5
1541 Elaboración de productos de panadería	193	350	79	271	8.8	8.4	5.0	10.4
1543 Elaboración de cacao y chocolate y de productos de confitería	11	23	3	20	0.5	0.6	0.2	0.8
1549 Elaboración de otros productos alimenticios n.c.p.	4	6	0	6	0.2	0.1	0.0	0.2
1554 Elaboración de bebidas no alcohólicas; producción de aguas minerales	1	1	1	0	0.0	0.0	0.1	0.0
1721 Fabricación de artículos confeccionados de materiales textiles, excepto prendas de vestir	7	9	1	8	0.3	0.2	0.1	0.3
1810 Fabricación de prendas de vestir, excepto prendas de piel	46	59	12	47	2.1	1.4	0.8	1.8
1912 Fabricación de maletas, bolsos de mano y artículos similares, y de artículos de talabartería y guarnicionería	2	2	0	2	0.1	0.0	0.0	0.1
1920 Fabricación de calzado	1	1	1	0	0.0	0.0	0.1	0.0
2022 Fabricación de partes y piezas de carpintería para edificios y construcciones	1	3	3	0	0.0	0.1	0.2	0.0
2221 Actividades de impresión	2	4	2	2	0.1	0.1	0.1	0.1
2424 Fabricación de jabones y detergentes, preparados para limpiar y pulir, perfumes y preparados de tocador	2	9	8	1	0.1	0.2	0.5	0.0
2610 Fabricación de vidrio y productos de vidrio	1	3	2	1	0.0	0.1	0.1	0.0
2695 Fabricación de artículos de hormigón, cemento y yeso	2	9	9	0	0.1	0.2	0.6	0.0
2811 Fabricación de productos metálicos para uso estructural	9	14	14	0	0.4	0.3	0.9	0.0
2899 fabricación de otros productos elaborados de metal n.c.p.	1	1	1	0	0.0	0.0	0.1	0.0

Cuadro XXII-CH. Número de Establecimientos y Personal Ocupado del Municipio de Chichigalpa, según Gran División CIIU, Grupo y Clase

Gran División CIIU, Grupo y Clase	Número de Establecimientos	Personal Ocupado			Participación %	Participación %		
		Total	Hombres	Mujeres		Total	Hombres	Mujeres
2921 Fabricación de maquinaria agropecuaria y forestal	2	2	2	0	0.1	0.0	0.1	0.0
3190 Fabricación de otros tipos de equipo eléctrico n.c.p.	1	1	1	0	0.0	0.0	0.1	0.0
3610 Fabricación de muebles	13	39	39	0	0.6	0.9	2.5	0.0
3691 Fabricación de joyas y artículos conexos	2	4	4	0	0.1	0.1	0.3	0.0
3694 Fabricación de juegos y juguetes	3	3	0	3	0.1	0.1	0.0	0.1
3699 Otras industrias manufactureras n.c.p.	10	14	2	12	0.5	0.3	0.1	0.5
4010 Generación, captación y distribución de energía eléctrica	3	4	2	2	0.1	0.1	0.1	0.1
4550 Alquiler de equipo de construcción o demolición dotado de operarios	1	30	30	0	0.0	0.7	1.9	0.0
5020 Mantenimiento y reparación de vehículos automotores	32	96	92	4	1.5	2.3	5.9	0.2
5030 Venta de partes, piezas y accesorios de vehículos automotores	3	6	0	6	0.1	0.1	0.0	0.2
5040 Venta, mantenimiento y reparación de motocicletas y de sus partes, piezas y accesorios	8	15	14	1	0.4	0.4	0.9	0.0
5050 Venta al por menor de combustible para automotores	5	17	13	4	0.2	0.4	0.8	0.2
5121 Venta al por mayor de materias primas agropecuarias y de animales vivos	1	1	1	0	0.0	0.0	0.1	0.0
5122 Venta al por mayor de alimentos, bebidas y tabaco	5	11	5	6	0.2	0.3	0.3	0.2
5139 Venta al por mayor de otros enseres domésticos	1	3	3	0	0.0	0.1	0.2	0.0
5143 Venta al por mayor de materiales de Construc., artículos de ferretería y equipo y materiales de fontanería y calefacción	1	1	1	0	0.0	0.0	0.1	0.0
5149 Venta al por mayor de otros productos intermedios, desperdicios y desechos	7	17	13	4	0.3	0.4	0.8	0.2
5211 Venta al por menor en almacenes no especializados con surtidos compuesto principalmente de alimentos, bebidas y tabaco	731	1 254	318	936	33.3	30.0	20.2	35.9
5219 Venta al por menor de otros productos en almacenes no especializados	36	59	10	49	1.6	1.4	0.6	1.9
5220 Venta al por menor de alimentos, bebidas y tabaco en almacenes especializados	167	229	51	178	7.6	5.5	3.2	6.8

Cuadro XXII-CH. Número de Establecimientos y Personal Ocupado del Municipio de Chichigalpa, según Gran División CIIU, Grupo y Clase

Gran División CIIU, Grupo y Clase	Número de Establecimientos	Personal Ocupado			Participación %	Participación %		
		Total	Hombres	Mujeres		Total	Hombres	Mujeres
5231 Venta al por menor de productos farmacéuticos y medicinales, cosméticos y artículos de tocador	51	78	15	63	2.3	1.9	1.0	2.4
5232 Venta al por menor de productos textiles, prendas de vestir, calzado y artículos de cuero	71	107	16	91	3.2	2.6	1.0	3.5
5233 Venta al por menor de aparatos, artículos y equipo de uso doméstico	3	13	4	9	0.1	0.3	0.3	0.3
5234 Venta al por menor de artículos de ferretería, pinturas y productos de vidrio	21	39	26	13	1.0	0.9	1.7	0.5
5239 Venta al por menor de otros productos en almacenes especializados	95	172	82	90	4.3	4.1	5.2	3.5
5240 Venta al por menor en almacenes de artículos usados	26	38	5	33	1.2	0.9	0.3	1.3
5260 Reparación de efectos personales y enseres domésticos	108	145	85	60	4.9	3.5	5.4	2.3
5510 Hoteles; campamentos y otros tipos de hospedaje temporal	6	18	7	11	0.3	0.4	0.4	0.4
5520 Restaurantes, bares y cantinas	236	417	63	354	10.7	10.0	4.0	13.6
6021 Transporte regular de pasajeros	3	9	7	2	0.1	0.2	0.4	0.1
6022 Transporte no regular de pasajeros	5	37	29	8	0.2	0.9	1.8	0.3
6023 Transporte de carga por carretera	5	43	30	13	0.2	1.0	1.9	0.5
6303 Otras actividades de transporte complementarias	3	5	4	1	0.1	0.1	0.3	0.0
6412 Actividades de correo distintas de las actividades postales nacionales	3	3	2	1	0.1	0.1	0.1	0.0
6420 Telecomunicaciones	5	11	4	7	0.2	0.3	0.3	0.3
6592 Otros tipos de crédito	5	21	11	10	0.2	0.5	0.7	0.4
6720 Actividades auxiliares de la financiación de planes de seguros y de pensiones	1	1	1	0	0.0	0.0	0.1	0.0
7010 Actividades inmobiliarias realizadas con bienes propios o arrendados	2	5	0	5	0.1	0.1	0.0	0.2
7130 Alquiler de efectos personales y enseres domésticos n.c.p.	27	42	23	19	1.2	1.0	1.5	0.7
7230 Procesamiento de datos	19	37	20	17	0.9	0.9	1.3	0.7
7411 Actividades jurídicas	19	220	191	29	0.9	5.3	12.2	1.1
7421 Actividades de arquitectura e Ingeniería y actividades conexas de asesoramiento técnico	3	11	10	1	0.1	0.3	0.6	0.0

Cuadro XXII-CH. Número de Establecimientos y Personal Ocupado del Municipio de Chichigalpa, según Gran División CIIU, Grupo y Clase

Gran División CIIU, Grupo y Clase	Número de Establecimientos	Personal Ocupado			Participación %	Participación %		
		Total	Hombres	Mujeres		Total	Hombres	Mujeres
7430 Publicidad	2	2	2	0	0.1	0.0	0.1	0.0
7494 Actividades de fotografía	3	4	3	1	0.1	0.1	0.2	0.0
7499 Otras actividades empresariales n.c.p.	7	10	4	6	0.3	0.2	0.3	0.2
8010 Enseñanza primaria	3	7	3	4	0.1	0.2	0.2	0.2
8021 Enseñanza secundaria de formación general	2	29	6	23	0.1	0.7	0.4	0.9
8090 Enseñanza de adultos y otros tipos de enseñanza	3	14	10	4	0.1	0.3	0.6	0.2
8512 Actividades de médicos y odontólogos	27	56	22	34	1.2	1.3	1.4	1.3
8519 Otras actividades relacionadas con la salud humana	4	6	1	5	0.2	0.1	0.1	0.2
8532 Servicios sociales sin alojamiento	9	43	35	8	0.4	1.0	2.2	0.3
9111 Actividades de organizaciones empresariales y de empleadores	1	2	1	1	0.0	0.0	0.1	0.0
9191 Actividades de organizaciones religiosas	1	61	10	51	0.0	1.5	0.6	2.0
9199 Actividades de otras asociaciones n.c.p.	2	1	1	0	0.1	0.0	0.1	0.0
9213 Actividades de radio y televisión	1	3	1	2	0.0	0.1	0.1	0.1
9219 Otras actividades de entretenimiento n.c.p.	16	33	27	6	0.7	0.8	1.7	0.2
9241 Actividades deportivas	5	7	4	3	0.2	0.2	0.3	0.1
9249 Otras actividades de esparcimiento	7	19	12	7	0.3	0.5	0.8	0.3
9302 Peluquerías y otros tratamientos de belleza	36	48	30	18	1.6	1.1	1.9	0.7
9309 Otras actividades de servicios n.c.p.	3	3	3	0	0.1	0.1	0.2	0.0
9999 N/R	3	0	0	0	0.1	0.0	0.0	0.0

Cuadro XXIII-CH. Número de Establecimientos y Personal Ocupado del Municipio de Posoltega, según Gran División CIIU, Grupo y Clase

Gran División CIIU, Grupo y Clase	Número de Establecimientos	Personal Ocupado			Participación %	Participación %		
		Total	Hombres	Mujeres		Total	Hombres	Mujeres
Total	198	343	113	230	100.0	100.0	100.0	100.0
1531 Elaboración de productos de molinería	2	2	1	1	1.0	0.6	0.9	0.4
1541 Elaboración de productos de panadería	26	36	7	29	13.1	10.5	6.2	12.6
1721 Fabricación de artículos confeccionados de materiales textiles, excepto prendas de vestir	1	1	0	1	0.5	0.3	0.0	0.4
1810 Fabricación de prendas de vestir, excepto prendas de piel	5	5	0	5	2.5	1.5	0.0	2.2
2695 Fabricación de artículos de hormigón, cemento y yeso	1	2	2	0	0.5	0.6	1.8	0.0
3430 Fabricación de partes, piezas y accesorios para vehículos automotores y sus motores	1	1	1	0	0.5	0.3	0.9	0.0
3610 Fabricación de muebles	2	6	6	0	1.0	1.7	5.3	0.0
4010 Generación, captación y distribución de energía eléctrica	1	1	1	0	0.5	0.3	0.9	0.0
5020 Mantenimiento y reparación de vehículos automotores	2	5	5	0	1.0	1.5	4.4	0.0
5211 Venta al por menor en almacenes no especializados con surtidos compuesto principalmente de alimentos, bebidas y tabaco	87	132	28	104	43.9	38.5	24.8	45.2
5219 Venta al por menor de otros productos en almacenes no especializados	1	1	0	1	0.5	0.3	0.0	0.4
5220 Venta al por menor de alimentos, bebidas y tabaco en almacenes especializados	10	25	11	14	5.1	7.3	9.7	6.1
5231 Venta al por menor de productos farmacéuticos y medicinales, cosméticos y artículos de tocador	4	6	4	2	2.0	1.7	3.5	0.9
5232 Venta al por menor de productos textiles, prendas de vestir, calzado y artículos de cuero	2	2	0	2	1.0	0.6	0.0	0.9
5233 Venta al por menor de aparatos, artículos y equipo de uso doméstico	1	3	3	0	0.5	0.9	2.7	0.0
5234 Venta al por menor de artículos de ferretería, pinturas y productos de vidrio	1	3	3	0	0.5	0.9	2.7	0.0
5239 Venta al por menor de otros productos en almacenes especializados	4	4	1	3	2.0	1.2	0.9	1.3
5260 Reparación de efectos personales y enseres domésticos	10	16	13	3	5.1	4.7	11.5	1.3
5520 Restaurantes, bares y cantinas	21	40	4	36	10.6	11.7	3.5	15.7
6023 Transporte de carga por carretera	1	4	4	0	0.5	1.2	3.5	0.0

Cuadro XXIII-CH. Número de Establecimientos y Personal Ocupado del Municipio de Posoltega, según Gran División CIIU, Grupo y Clase

Gran División CIIU, Grupo y Clase	Número de Establecimientos	Personal Ocupado			Participación %	Participación %		
		Total	Hombres	Mujeres		Total	Hombres	Mujeres
7130 Alquiler de efectos personales y enseres domésticos n.c.p.	1	3	2	1	0.5	0.9	1.8	0.4
7230 Procesamiento de datos	2	4	1	3	1.0	1.2	0.9	1.3
7411 Actividades jurídicas	1	2	0	2	0.5	0.6	0.0	0.9
8520 Actividades veterinarias	1	1	1	0	0.5	0.3	0.9	0.0
8532 Servicios sociales sin alojamiento	1	3	0	3	0.5	0.9	0.0	1.3
9111 Actividades de organizaciones empresariales y de empleadores	2	6	4	2	1.0	1.7	3.5	0.9
9199 Actividades de otras asociaciones n.c.p.	2	24	6	18	1.0	7.0	5.3	7.8
9219 Otras actividades de entretenimiento n.c.p.	2	2	2	0	1.0	0.6	1.8	0.0
9302 Peluquerías y otros tratamientos de belleza	3	3	3	0	1.5	0.9	2.7	0.0



VIII. ANEXOS

Anexo 1

Conceptos y definiciones

Segmento Censal: Es una parte del territorio a lo interno del municipio, compuesta por un promedio de 150 viviendas.

Área de Supervisión: Es un agrupamiento de varios segmentos censales contiguos, dentro de un área urbana.

Localidad Urbana: Todas aquellas localidades con más de 1,000 habitantes que tienen características tales como: trazados de calles, servicios básicos (energía eléctrica, agua potable, escuelas y otras).

Establecimiento: es la unidad económica que se dedica exclusiva o principalmente a un tipo de actividad económica, en una sola ubicación física, asentada en un lugar de manera permanente y delimitada por construcciones e instalaciones fijas, combinando acciones y recursos bajo el control de una sola entidad propietaria o controladora, para realizar actividades con fines mercantiles o sociales y, respecto de la cual es posible recopilar datos sobre sus rasgos y resultados económicos.

Tramo: es un espacio de terreno que le es arrendado por la alcaldía a los propietarios del negocio. Debe de tener como condiciones mínimas un techo fijo.

Vivienda con Actividad Económica: Edificaciones que están acondicionadas con fines habitacionales y simultáneamente están siendo utilizadas con fines económicos en el momento del levantamiento del censo.

Edificación o Local Independiente: Es una estructura diseñada o construida específicamente para desarrollar una actividad económica.

Mercados: Son espacios destinados a la compra y venta de bienes. En su interior puede haber kioscos fijos, tramos, locales y otros puestos fijos.

Centro o Plazas Comerciales: Edificaciones utilizadas exclusivamente con fines de actividad económica. Incluye ventas de mercancías, prestación de servicios. Por ejemplo: (salón de belleza, tiendas de zapatos, farmacias, etc.)

Módulos en Edificios: Incluye aquellos especialmente contruidos para la realización de actividades económicas o edificios que originalmente fueron contruidos para ser residenciales y que luego los apartamentos fueron acondicionados y funcionan como locales de oficinas de contadores, abogados, consultorios, laboratorio, etc.

Establecimiento en Vía Pública Fijo: Estructura fija generalmente metálica o de madera, ubicada en áreas públicas (aceras, estacionamientos, parque, pasillos del centro comercial o cualquier otro sitio público) utilizada con fines comerciales, administrativos o de servicios.

Censo Económico Urbano : : Resultados de Chinandega

Banco Comercial: Se denomina así a las instituciones de crédito autorizadas para captar recursos financieros del público y otorgar a su vez créditos destinados a mantener en operación las actividades económicas.

Persona Individual o Natural: Es una empresa, propiedad de una sola persona, siendo su responsabilidad ilimitada y puede tener o no personal asalariado. Por ejemplo: Pollos La Radial, Pulpería El Carmen, etc.

Sociedad: Es una entidad jurídica creada con el fin de producir bienes o servicios para el mercado, puede ser fuente de beneficio o de garantía financiera para su(s) propietario(s); es propiedad colectiva de accionistas (es decir, participantes del capital social en términos generales) los cuales tienen atribuciones para nombrar a los directores responsables de su gestión general. Por ejemplo: Corea y Asociados S.A, Cía. Cervecera S.A.

Las sociedades pueden recibir diferentes nombres: sociedades, empresas constituidas en sociedad, sociedades públicas, compañías privadas, sociedades anónimas, compañías de responsabilidad limitada, etc.

Las entidades jurídicas, se caracterizan por:

- Ser creadas con procedimientos jurídicos
- Tener responsabilidad limitada a su patrimonio
- Tener por objetivo la obtención de ganancias
- No son consumidores finales

Organización no Gubernamental: Más conocida por sus siglas ONG, es una entidad de carácter privado, con fines y objetivos definidos por sus integrantes, creada independientemente de los gobiernos locales, regionales y nacionales, así como también de los organismos internacionales. Jurídicamente adopta diferentes status, tales como asociación, fundación, corporación, etc.

Colectivos, Otros Privados: Son aquellos en el cual las obligaciones sociales están garantizadas por la responsabilidad limitada y solidaria de los socios. Los colectivos no tienen personería jurídica.

Cooperativa: Son entidades productoras de bienes y servicios formadas por diez o más miembros, legalmente constituida y registradas de acuerdo a las leyes vigentes, los cuales tienen participación en el capital social y en las ganancias o beneficios que logra el colectivo.

Actividad Principal: Se refiere a la actividad que le genera mayor ingreso, lo cual puede ser por la elaboración y venta de productos, venta de productos sin transformación o prestación de servicios.

El mayor ingreso está referido principalmente al monto total de las ventas del período estudiado.

Actividad Secundaria: Si una empresa desarrolla más de una actividad en un local, la actividad secundaria es la que sigue en importancia a la principal, de acuerdo a los criterios antes mencionados.

Censo Económico Urbano : : Resultados de Chinandega

Único: Cuando un establecimiento o empresa realice la totalidad de sus actividades en el local o vivienda visitada, es decir no tienen sucursales.

Multi-empresa: Entidad económica que coordina o ejerce control sobre dos o más empresas, generalmente se conocen como consorcio.

Consorcio: Es una asociación en la que dos o más empresas buscan desarrollar una actividad conjunta mediante la creación de una sociedad.

Ejemplo: Ingenio San Antonio. S.A. es la Multi-empresa y sus empresas son: Azucarera, Hospital, Empresa agropecuaria.

Casa matriz (como unidad económica): Es la oficina central de la empresa, donde la mayoría, o casi todas las funciones se concentran. La casa matriz, en general, alberga a los directivos de una organización, que en definitiva son los que toman las decisiones estratégicas y señalan el rumbo de la organización.

Algunas compañías centralizan las actividades en la casa matriz. Los altos ejecutivos de la oficina central toman prácticamente todas las decisiones estratégicas de desarrollo, marketing y demás, que luego se aplicarán a todos los mercados donde opera la empresa.

Sucursal: Se entiende por sucursal todo establecimiento secundario dotado de representación permanente y de cierta autonomía de gestión a través del cual se desarrollan, total o parcialmente, las actividades de la sociedad matriz.

Unidad Auxiliar: Son aquellos locales que cumplen con las siguientes características:

- No tienen ingresos derivados de las actividades que desarrollan.
- Prestan servicios, en forma exclusiva, a otros locales de la misma empresa a la cual pertenecen.
- Están separados físicamente del resto de la empresa.
- Su producción no constituye el producto final de la empresa.
- En algún otro lugar existe un local de la misma empresa, donde se desarrolla una actividad productiva de bienes o servicios para terceros, con o sin fines de lucro.
- Las unidades auxiliares realizan actividades necesarias para casi todas las actividades productivas.
- Se trata de actividades de apoyo y su finalidad es crear las condiciones que permitan realizar las actividades de la empresa.

Censo Económico Urbano : : Resultados de Chinandega

- Las actividades que se desarrollan en las unidades auxiliares son generalmente de administración central u otras oficinas administrativas, depósitos o garajes, talleres de mantenimiento y/o reparaciones, u otra actividad de apoyo como por ejemplo oficinas de asesoría legal, centro de informática, etc.

Razón Social: Se refiere al nombre con que el establecimiento, empresa o negocio figura inscrita en el Registro Mercantil y puede ser o no el nombre del propietario o puede coincidir o no con el nombre comercial.

Registros Contables: Son los instrumentos (libros de contabilidad) en donde se registran todas las operaciones financieras de los establecimientos productores de bienes y servicios.

Personal Ocupado: Se refiere a las personas que se encontraban laborando en el establecimiento bajo su dirección y control recibiendo regularmente un pago, e incluso, sin recibirlo. Incluye personal que trabajó fuera del establecimiento, pero bajo su control laboral.

Incluye el personal ocupado de cualquier tipo: propietarios activos, socios activos, trabajadores no remunerados familiares o no, personal asalariado continuo y personal asalariado temporal, aun cuando se hayan producido ausencias temporales del trabajo por cualquier motivo que conlleve una permanencia de la relación laboral tal como enfermedad, permisos, vacaciones, huelga, ocupados si van a volver al trabajo una vez terminado el período de suspensión.

No se incluye entre el personal ocupado de un establecimiento a las siguientes personas:

- Los trabajadores a domicilio (la labor se realiza en el domicilio del trabajador, que depende de una empresa suministradora generalmente de los materiales utilizados y propietarios de la producción).
- Las personas jubiladas, excepto quienes realmente sigan trabajando en las actividades del establecimiento.
- Las personas que trabajan en el establecimiento dependiendo de otro titular o empresa a la que se remunera por ello (se contabilizan en el establecimiento de esta otra empresa al que están adscritos).
- Quienes realizan tareas de carácter benéfico social sin percibir salario o participación en beneficios empresariales.

Trabajadores por Cuenta Propia: Es la persona que trabaja por su cuenta, en su propio negocio o establecimiento, sin establecer relación de dependencia con un empleador y sin contar con personal asalariado. Puede contar con ayuda de familiares no remunerados. Tal situación puede ocurrir con las costureras, zapateros, pulperos, etc.

Propietarios y Socios Activos: Son personas propietarias de un establecimiento sin personería jurídica (empresas no constituidas en sociedad), que tiene uno o más trabajadores remunerados a cargo en forma continua, no eventual.

Esta categoría no es aplicable a los establecimientos con personería jurídica como son las sociedades anónimas, las de responsabilidad limitada y las cooperativas.

Censo Económico Urbano : : Resultados de Chinandega

Trabajadores Permanentes Remunerados: Son las personas que trabajaron en el establecimiento recibiendo regularmente un sueldo o salario, sobre el cual el gerente o propietario de la misma declara que se mantendrá en el establecimiento por un período mayor a seis meses. En ciertos casos se rige a través de un contrato escrito con duración indefinida. Incluye a todo el personal de gerencia, administrativos, secretarias, vendedores, personal de limpieza, vigilantes, a los trabajadores vinculados directamente al proceso productivo, es decir que efectúan labores de fabricación, reparación y mantenimiento de maquinaria, etc.

Trabajadores Temporales Remunerados: Son las personas contratadas por el establecimiento, para desempeñar funciones periódicas, sin carácter de permanencia y por períodos cortos sobre el cual el gerente o propietario de la misma declara que se mantendrá en el establecimiento por un período menor o igual a un año y que además recibe un pago. Ejemplo: obrero de la construcción, dependientes, consultores, etc.

Trabajadores no Remunerados: Es toda persona que trabaja sin remuneración, al menos un período mínimo en un establecimiento. Esta persona puede estar emparentada o no con el dueño del establecimiento o negocio. El período mínimo considerado es un 25% de la jornada o, día normal de trabajo en la empresa. Así, si la jornada es de ocho (8) horas, el empleado debe trabajar al menos dos (2) horas.

Anexo 2

Aplicación de algunos códigos de actividad económica en El Censo Económico 2010

ACTIVIDAD ECONÓMICA	CÓDIGO CIIU UTILIZADO	JUSTIFICACIÓN	OBSERVACIONES
Maní tostado, Elaboración	1513	Esta clase, abarca la conservación de nueces a través de la desecación.	En CUAEN, 1549
Tiste, Posol, Chicha / Masa, Elaboración	1531	Incluye, la elaboración de masa mezclada y preparada para la fabricación de otros productos.	En CUAEN, 1549
Tortillas, Elaboración	1541	La tortilla es un producto, utilizando como insumo la harina de maíz que es el que se produce en el 1531, verificado con documentación de Naciones Unidas	En CUAEN, 1531
Sacos Macen, Elaboración	1721	Trata de la fabricación de artículos con tejidos, el 1712 comprende solo el acabado de los productos textiles (fibras, hilados, tejidos).	En CUAEN, 1712
Camisetas, Calzoncillos, Sudaderas, Fabricación	1810	Se considera que estos artículos nos son artículo de punto y ganchillo, como es lo contemplado en el código 1730.	En CUAEN, 1730
Faja de cuero, Fabricación	1810	Independientemente del material de este artículo (excepto pieles), se considera un accesorio de vestir.	En CUAEN, 1912
Servicio de grabado en madera	2029	No se especifica con claridad en las actividades donde se trabaja con la madera (CIIU y CUAEN)	
Motores eléctricos/ Planta eléctrica, Reparación	3110	La reparación de estos artículos se incluyen en las actividades de fabricación, aunque no se produzcan en el país.	En CUAEN, no se especifica.
Máquinas tragamonedas, Reparación y mantenimiento	3694	La reparación y mantenimiento se incluyen en las actividades de fabricación, ya que esta clase abarca la elaboración de juegos electrónicos.	

Censo Económico Urbano : : Resultados de Chinandega

ACTIVIDAD ECONÓMICA	CÓDIGO CIU UTILIZADO	JUSTIFICACIÓN	OBSERVACIONES
Pizarras acrílicas, Elaboración	3699	No se especifica en CIU, ni CUAEN.	
Ropa usada (pacas), Venta al por mayor	5131	No se especifica en CIU, ni CUAEN.	
Extintores, Venta al por menor	5239	No se especifica en CIU, ni CUAEN.	
Armas de fuego, Taller de reparación	2927	No se contempla entre los enseres domésticos, como es lo comprendido en la clase 5260	En CUAEN, 5260
Recarga de cartuchos para impresoras	7495	No se especifica en CIU, ni CUAEN.	
Quemado de CD y DVD	7499	No se especifica en CIU, ni CUAEN.	
Actividades Casas de Empeño	6592	Se clasifica como otro tipo de crédito, según CIU Revisión 3.1	En CUAEN, en dos clases: 5240 y 6592
Reparación de cerraduras y elaboración de llaves	2893	No se contempla entre los enseres domésticos.	
Servicio de alquiler de cuarto dentro de la vivienda	5510	No se consideran bienes inmobiliarios, son instalaciones de alojamiento temporal.	
Bombas para gasolineras, Reparación y mantenimiento	2912	Se incluye en la clase donde se fabrican.	
Maquinaria de construcción, Reparación	2924	Se incluye en la clase donde se fabrican.	
Forrado de hebillas y botones	1810	Servicio complementarios para accesorios para prendas de vestir.	
Aires acondicionados, Reparación	5260	Entre los enseres domésticos o del hogar	
Aires acondicionados y repuestos, Venta al por menor	5233	Considerado un artículo para el hogar o electrodoméstico	
Servicio de organización de eventos (bodas, cumpleaños, bautizos, etc.)	9249	No se especifica en CIU, ni CUAEN.	

Censo Económico Urbano : : Resultados de Chinandega

ACTIVIDAD ECONÓMICA	CÓDIGO CIU UTILIZADO	JUSTIFICACIÓN	OBSERVACIONES
Ventanas de P.V.C., Elaboración	2520	No se especifica en CIU, ni CUAEN.	
Bicicletas y repuestos, Venta al por mayor	5139	Considerado como un artículo del hogar (juguete o deporte)	En CUAEN, 5060 (No existe en CIU), fue adaptado por acuerdo interinstitucional por frecuencia en Censo/95
Bicicletas y repuestos, Venta al por menor	5239	Considerado como un artículo del hogar (juguete o deporte)	En CUAEN, 5060 (No existe en CIU), fue adaptado por acuerdo interinstitucional por frecuencia en Censo/95
Bicicletas, Reparación y mantenimiento	5260	Contemplado como artículo del hogar o efecto personal	En CUAEN, 5060 (No existe en CIU), fue adaptado por acuerdo interinstitucional por frecuencia en Censo/95
Carretas, coches, carretones, Reparación y mantenimiento	3599	La reparación y mantenimiento se incluyen en las actividades de fabricación.	En CUAEN, 5060 (No existe en CIU), fue adaptado por acuerdo interinstitucional por frecuencia en Censo/95
Venta al por mayor de otros equipos, maquinarias y suministros	5159	Es el recomendado en el CIU, Revisión 3.1 y reflejado en CUAEN	El BCN, sugería el 5150 (No existe en CIU Rev. 3.1), pertenece a la versión 3.
Venta al por menor de maquinaria y equipo	5239	Sugerido en CIU, Revisión 3.1	En CUAEN, 5270 (No existe en CIU), fue adaptado por acuerdo interinstitucional por frecuencia en Censo/95

Censo Económico Urbano : : Resultados de Chinandega

ACTIVIDAD ECONÓMICA	CÓDIGO CIU UTILIZADO	JUSTIFICACIÓN	OBSERVACIONES
Factoraje	6599	Sugerido en CIU, Revisión 3.1	En CUAEN, 6593 (No existe en CIU), fue adaptado por acuerdo interinstitucional por frecuencia en Censo/95
Recolección de desperdicios y desechos para reciclar (Venta)	5149	La adaptación más cercana al CIU.	
Reparación de transmisores de radio, televisión y de aparatos para telefonía y telegrafía con hilos, Reparación	3220	La reparación y mantenimiento se incluyen en las actividades de fabricación.	
Reparación de celulares	5260	Considerado como un artículo de efecto personal y no como servicio de telecomunicaciones.	Según el BCN, se debía aplicar el 6420
Venta al por menor de equipo de seguridad	5239	No se especifica en CIU, ni CUAEN.	
Servicio de diseño gráfico	7499	No se especifica en CIU, ni CUAEN.	
Sala de billar	9241	Sugerido en esta clase por contexto.	En CUAEN, 9219

Nota: La aplicación de todos estos códigos fueron en común acuerdo con el BCN e INIDE.



Gobierno de Reconciliación
y Unidad Nacional

El Pueblo, Presidente!

Instituto Nacional de
Información de Desarrollo
INIDE

Censo Económico Urbano CEU 2010 Chinandega

Resultados Departamento de Chinandega



2012
CON TODOS
Y POR EL BIEN
DE TODOS!



www.inide.gob.ni